

*11 de noviembre de 2019*

# OFFICE 365 EDUCACYL




**OneDrive**  
1 TB en la nube

**CEIP Tello Tellez.**  
**(Palencia)**

**Jesús Pizarro Sánchez**

 [@pizarros](https://twitter.com/pizarros)

## 1º Introducción al Office 365

- 
- Introducción al 365
  - Outlook y Grupos en Educacyl.
  - Almacenamiento en la nube: OneDrive.
  - Documentos on line: Word, Excel... Forms


2º Compartir imágenes.

3º Stream

4º Creo y comparto presentaciones con Sway

5º Trabajo colaborativo en word: Onenote.

# ¿Qué es la nube?



La computación en la nube, conocida también como servicios en la nube, informática en la nube, nube de cómputo, nube de conceptos o simplemente «**la nube**», es un **paradigma que permite ofrecer servicios de computación a través de una red**, que usualmente es Internet.

Fuente: wikipedia

INICIO

INDICE

ACCEDER

MENU SUP


COMPARTIR

FINAL

# La nube: algunos servidores.



# ¿Qué es OneDrive?



- Obtener **acceso a los archivos** en todos los dispositivos con OneDrive.
- **Comparte** archivos guardados en OneDrive desde tus dispositivos iOS, Android y Windows.
- **Copia de seguridad** de forma automática desde tu dispositivo móvil.
- **1 Tera** de almacenamiento. (250.000 canciones en mp3)
- **Trabajar de forma conjunta en un mismo documento y en tiempo real.**

# ¿Qué es OneDrive?



Office 365



<https://www.youtube.com/watch?v=Mt9WqMQjXko>





Office 365

Mapa Web :: Contacto :: **BOCYL** :: RSS ::

Buscador   [Búsqueda avanzada](#)

Junta de Castilla y León  
**educacyl** Portal de Educación  
Información On-line para la Comunidad Educativa de Castilla y León

**Educacyl** Alumnado Profesorado Familias **Universidad**

→ **Rutas Científicas, Artísticas y Literarias con inmersión lingüística en inglés- Otoño 2019**  
Solicitudes hasta el 7 de octubre de 2019  
[Seguir leyendo →](#)

**Enlaces Directos**

- Calendario escolar**  
Para centros docentes no universitarios de Castilla y León.
- Información para Usuarios**  
Tutoriales de ayuda para los usuarios del Portal.
- Noticias**  
Todas las Noticias y Novedades del Portal. Disponible suscripción mediante RSS.
- Becas, Ayudas y Subvenciones**  
Toda la información de becas de la Junta de Castilla y León.

**Menú**

**Temas**

**Información**

**DIRECCIONES PROVINCIALES**

**DIRECTORIO**

Acceso privado

<https://www.educa.jcyl.es/es>

Avanzar  
hasta  
Inicio drive

INICIO

INDICE

ACCEDER

MENU SUP

COMPARTIR

FINAL





Nombre de Usuario y Contraseña.

Iniciar sesión

- No tienes datos de acceso.
- No te has registrado en el Portal.
  - ¿Quieres crear una cuenta?
  - ¿Quieres recuperar tu contraseña?





**educacyl** Portal de Educación  
Información On-line para la Comunidad Educativa de Castilla y León

Datos del usuario

JESUS

Mis datos

Cerrar sesión

Mapa Web :: Contacto :: BOCYL :: RSS ::

Buscador

Buscar

Búsqueda avanzada



Acceso a mi zona privada

Educacyl

Alumnado

Profesorado

Familias

Universidad



## → Premios extraordinarios de educación secundaria obligatoria curso 2018-19

Publicadas las actas de calificaciones.

Seguir leyendo →

### Enlaces



Calendario de eventos

Información para Usuarios  
Tutoriales de ayuda para los usuarios del Portal.

Noticias  
Todas las Noticias y Novedades del Portal. Disponible suscripción mediante RSS.

Becas, Ayudas y Subvenciones  
Toda la información de becas de la Junta de Castilla y León.

### Menú

#### Temas

Elija una opción



#### Información

Elija una opción



Actualidad

DIRECCIONES

INICIO

INDICE

ACCEDER

MENU SUP

COMPARTIR

FINAL



## Datos del usuario

JESUS

Mis datos

Cerrar sesión



Acceso a mi zona privada

Junta de Castilla y León educacyl Portal de Educación

zona de **usuario**

JESUS Mi área privada Salir

### Accesos personales


- Correo Electrónico  
Acceso web
- OneDrive**  
1 TB en la nube
- Office 365
- Aula Virtual
- PWNO  
Nómina online
- REGFOR  
Registro de formación

### Accesos a aplicaciones

- Tarjeta Docente  
Acceso desactivado
- CROL
- Cicerón FCT

***Los accesos personales e iconos cambian en función de nuestro perfil de usuario en educacyl***

# ¿Cómo es OneDrive? -




OneDrive

🔍 + Nuevo ▾ ⬆ Cargar ▾ ↻ Sincronizar 🔄 Flow ▾ ⚙ Ordenar ▾ ≡ ▾ ⓘ

## Archivos

📁	Nombre ▾	Modificado ↓ ▾	Modificado... ▾	Tamaño del... ▾
📁	cursos 365	22 de septiembre	JESUS PIZARRO SA	0 elementos
📁	Blocs de notas de clase	15 de septiembre	Aplicación de ...	1 elemento
📁	Notebooks	05/09/2017	JESUS PIZARRO SA	1 elemento
📁	Datos adjuntos	05/09/2017	JESUS PIZARRO SA	6 elementos
🌐	www.onedrive.com.url	El jueves a las 13:49	JESUS PIZARRO SA	57 bytes
📄	Plan Ponencias Office365 - Baltanás.docx	El lunes a las 1:00	ALICIA FERNANDEZ	84,1 KB
📄	Plan 5 Ponencias Office365.docx	18 de septiembre	JESUS PIZARRO SA	84,1 KB

# ¿Cómo es OneDrive? - Clásica



OneDrive

JESUS PIZARRO SANCHEZ

Sincronizar Flow Ordenar

Archivos

Recientes

Compartido

Descubrir

Papelera de reciclaje


Bibliotecas compartidas

- Prueba
- Alumnado 6º Primaria
- Curso Innovación 2019-20 - Ro...
- Interciclo


	Modificado ↓	Modificado...	Tamaño del...
	22 de septiembre	JESUS PIZARRO SA	0 elementos
	15 de septiembre	Aplicación de ...	1 elemento
	05/09/2017	JESUS PIZARRO SA	1 elemento
	05/09/2017	JESUS PIZARRO SA	6 elementos
	El jueves a las 13:49	JESUS PIZARRO SA	57 bytes
5 - Baltanás.docx	El lunes a las 1:00	ALICIA FERNANDE	84,1 KB
365.docx	18 de septiembre	JESUS PIZARRO SA	84,1 KB

[https://educajcyl-my.sharepoint.com/personal/jesus\\_pizsa...nding=false&viewid=3d31bc1c-e104-4ad1-8553-3104f696d949#](https://educajcyl-my.sharepoint.com/personal/jesus_pizsa...nding=false&viewid=3d31bc1c-e104-4ad1-8553-3104f696d949#)

# Crear documentos Word 365 on line




- Permite el trabajo colaborativo entre varios usuarios.
- No hay botón de guardar.
- Sincroniza de forma automática.
- **Revisar versiones y restaurar versiones.**





# Menú superior: nuevo



OneDrive

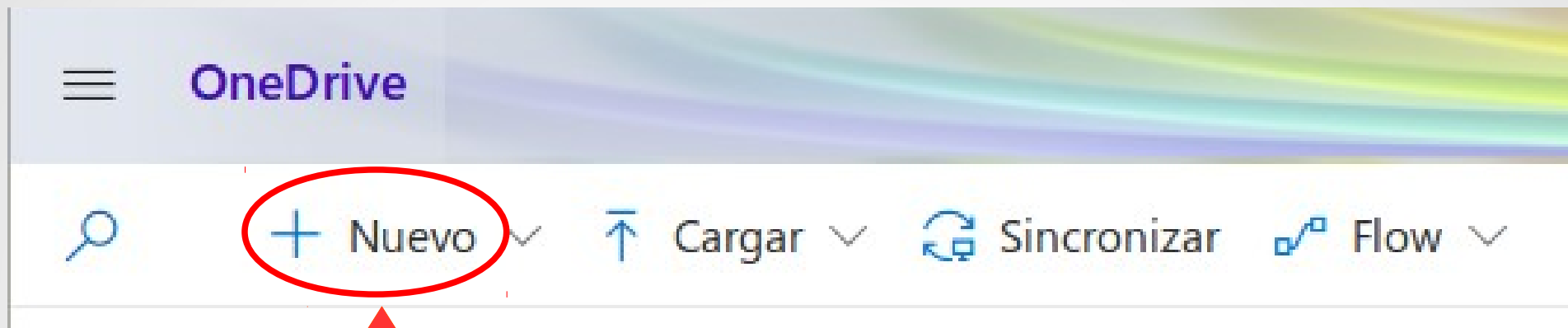
+ Nuevo ▾ Cargar ▾ Sincronizar Flow ▾ Ordenar ▾

Archivos

Nombre ▾	Modificado ↓ ▾	Modificado... ▾	Tamaño del... ▾
Cursos 365	22 de septiembre	JESUS PIZARRO SA	0 elementos
Docs de notas de clase	15 de septiembre	Aplicación de ...	1 elemento
Notebooks	05/09/2017	JESUS PIZARRO SA	1 elemento
atos adjuntos	05/09/2017	JESUS PIZARRO SA	6 elementos
www.onedrive.com.url	El jueves a las 13:49	JESUS PIZARRO SA	57 bytes
Plan Ponencias Office365 - Baltanás.docx	El lunes a las 1:00	ALICIA FERNANDE	84,1 KB
Plan 5 Ponencias Office365.docx	18 de septiembre	JESUS PIZARRO SA	84,1 KB



# Menú superior: nuevo



# Menú superior: nuevo



OneDrive



+ Nuevo ▾

↑ Cargar ▾

↻ Sincronizar

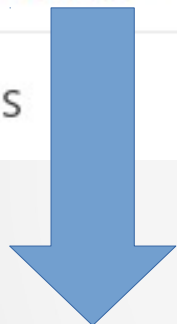
🔗 Flow ▾

⌵ Ordenar ▾

≡ ▾



Archivos



+ Nuevo ▾ ↑ Cargar ▾ 🔗 Flow

- 📁 Carpeta
- 📄 Documento de Word
- 📊 Libro de Excel
- 📽 Presentación de PowerPoint
- 📓 Bloc de notas de OneNote
- 📄 Forms para Excel
- 🌐 Vínculo

📁 Datos adjuntos

INICIO

INDICE

ACCEDER

MENU SUP

COMPARTIR

FINAL



+ Nuevo ▾

↑ Cargar ▾



Office 365



Carpeta



Documento de Word



Libro de Excel



Presentación de PowerPoint



Bloc de notas de OneNote




Forms para Excel



Vínculo

# Menú superior: cargar



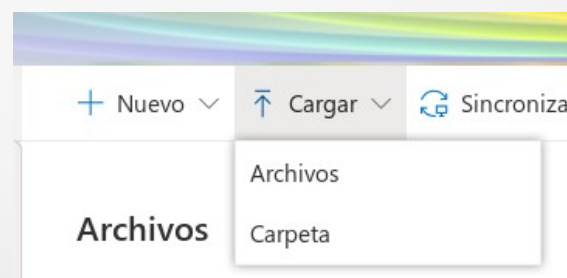
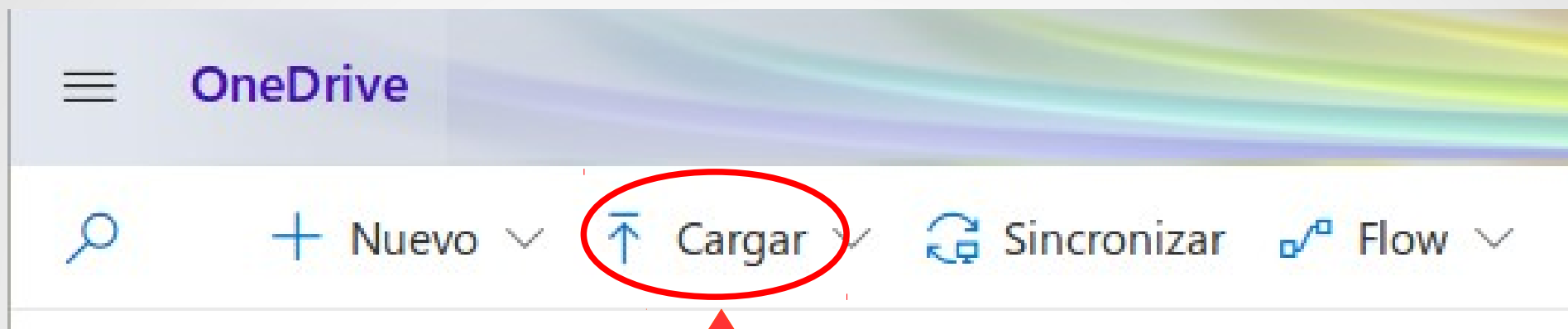
OneDrive

+ Nuevo ▾ **Cargar ▾** Sincronizar Flow ▾ Ordenar ▾

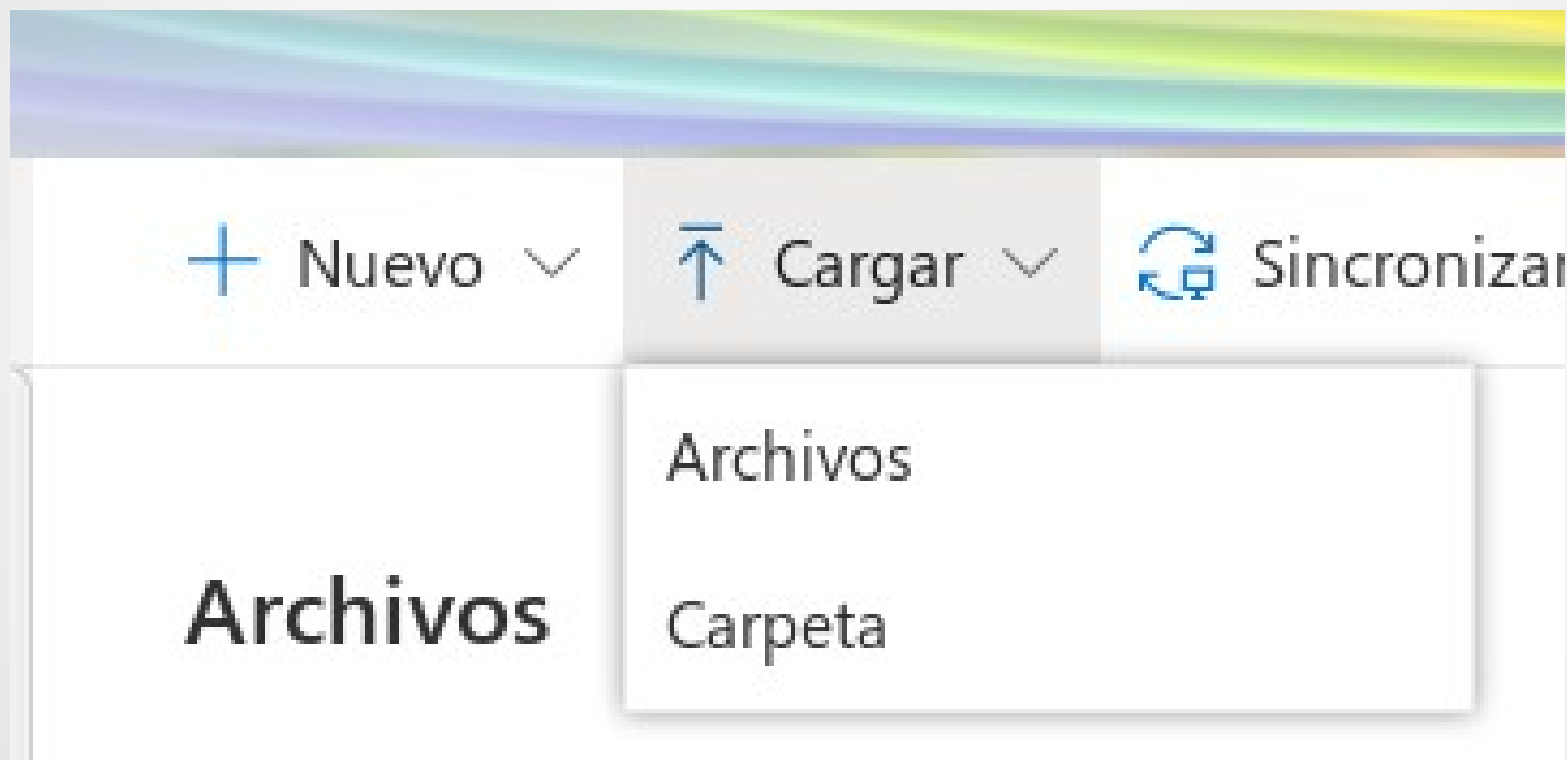

Archivos

Nombre ▾	Modificado ▾	Modificado...	Tamaño del...
📁 cursos 365	22 de septiembre	JESUS PIZARRO SA	0 elementos
📁 Blocs de notas de clase	15 de septiembre	Aplicación de ...	1 elemento
📁 Notebooks	05/09/2017	JESUS PIZARRO SA	1 elemento
📁 Datos adjuntos	05/09/2017	JESUS PIZARRO SA	6 elementos
🌐 www.onedrive.com.url	El jueves a las 13:49	JESUS PIZARRO SA	57 bytes
📄 Plan Ponencias Office365 - Baltanás.docx	El lunes a las 1:00	ALICIA FERNANDEZ	84,1 KB
📄 Plan 5 Ponencias Office365.docx	18 de septiembre	JESUS PIZARRO SA	84,1 KB

# Menú superior: cargar




# Menú superior: cargar





# Menú superior: Sincronizar




OneDrive

+ Nuevo Cargar Sincronizar Flow Ordenar

Archivos

Nombre	Modificado	Modificado...	Tamaño del...
curros 365	22 de septiembre	JESUS PIZARRO SA	0 elementos
Blocs de notas de clase	15 de septiembre	Aplicación de ...	1 elemento
Notebooks	05/09/2017	JESUS PIZARRO SA	1 elemento
Datos adjuntos	05/09/2017	JESUS PIZARRO SA	6 elementos
www.onedrive.com.url	El jueves a las 13:49	JESUS PIZARRO SA	57 bytes
Plan Ponencias Office365 - Baltanás.docx	El lunes a las 1:00	ALICIA FERNANDE	84,1 KB
Plan 5 Ponencias Office365.docx	18 de septiembre	JESUS PIZARRO SA	84,1 KB

# Menú superior: Sincronizar



Buscar todo

Abrir Compartir Copiar vínculo Descargar Eliminar Cambiar nombre Ordenar Elementos seleccionados: 1

JESUS PIZARRO SANCHEZ

Archivos

Recientes Compartido Papelera de reciclaje

Bibliotecas compartidas

- Alumnado 6º Primaria
- Curso Innovación 2019-...
- Interciclo
- Aula Centro Penitenciario

Crear nuevo

Archivos

Nombre	Modificado	Modificado por	Tamaño del ar...	Compartir	Actividad
Blocs de notas de clase	15 de septiembre	Aplicación de SharePoi...	1 elemento	Privado	
cursos 365	Hace 4 días	JESUS PIZARRO SANCHEZ	0 elementos	Privado	
Datos adjuntos		JESUS PIZARRO SANCHEZ	6 elementos	Privado	
Notebooks		JESUS PIZARRO SANCHEZ	1 elemento	Privado	
ArticuloRevista-Dic2017.docx		JESUS PIZARRO SANCHEZ	102 KB	Compartido	
cañones-maria-montessori.docx		JESUS PIZARRO SANCHEZ	16,9 KB	Compartido	
Documento.docx		JESUS PIZARRO SANCHEZ		Privado	
Inventario equipos centro penitenciario-201...		JESUS PIZARRO SANCHEZ	15,5 KB	Compartido	
JESUS en Educacyl		JESUS PIZARRO SANCHEZ		Privado	
Plan 5 Ponencias Office365.docx		JESUS PIZARRO SANCHEZ	84,1 KB	Privado	
Plan Ponencias Office365 - Baltanás.docx		ALICIA FERNANDEZ CARB...	84,1 KB	Compartido	ALICIA FERNAN...
Presentación.pptx		JESUS PIZARRO SANCHEZ	54,6 KB	Privado	

Abrir Vista previa Compartir Copiar vínculo Administrar acceso Descargar Eliminar Mover a Copiar en Cambiar nombre Flow Historial de versiones Detalles

Obtener las aplicaciones de OneDrive

Volver a la versión clásica de OneDrive

# Menú superior: Sincronizar




Office 365



## Preparándose para sincronizar...

Estamos conectándonos al OneDrive en su dispositivo. Si no hay ninguna respuesta, tal vez necesites [obtener la versión más reciente de OneDrive](#).

# Menú superior: Flow



OneDrive

🔍 + Nuevo ▾ ⬆ Cargar ▾ ↻ Sincronizar **Flow ▾** ⚙ Ordenar ▾ ≡ ▾ ⓘ

Archivos

📁	Nombre ▾	Fecha de creación ▾	Modificado... ▾	Tamaño del... ▾
📁	cursos 365	18 de septiembre	JESUS PIZARRO SA	0 elementos
📁	Blocs de notas de clase	18 de septiembre	Aplicación de ...	1 elemento
📁	Notebooks	18 de septiembre /2017	JESUS PIZARRO SA	1 elemento
📁	Datos adjuntos	18 de septiembre /2017	JESUS PIZARRO SA	6 elementos
🌐	www.onedrive.com.url	El jueves a las 13:49	JESUS PIZARRO SA	57 bytes
📄	Plan Ponencias Office365 - Baltanás.docx	El lunes a las 1:00	ALICIA FERNANDEZ	84,1 KB
📄	Plan 5 Ponencias Office365.docx	18 de septiembre	JESUS PIZARRO SA	84,1 KB

# Menú superior: FLOW



Permite **crear un flujo de trabajo automatizado y asociado a los archivos**.  
Por ejemplo cada vez que se modifique el archivo seleccionado en *Onedrive* que se envíe un correo a una persona en particular de forma automática.

**Flow**

JESUS PIZARRO SANCHEZ  
Educacyl (default)

- Inicio
- Acciones
- Mis flujos
- Crear
- Plantillas
- Conectores
- Datos
- Soluciones
- Más información

## Guardar datos adjuntos de correo electrónico de Office 365 en OneDrive para la Empresa

Office 365 Outlook

OneDrive para la Empresa

Ya puede acceder fácilmente a los datos adjuntos de correo electrónico de Office 365 desde OneDrive para la Empresa. Todos los datos adjuntos que reciba en la bandeja de entrada de Office 365 se guardarán en una carpeta denominada Datos adjuntos de correo electrónico de Flow.



### Tres formas de crear un flujo

Iniciar desde cero ⓘ

**Flujo automatizado**  
Desencadenado por un evento designado.

**Flujo instantáneo**  
Se desencadena de forma manual según sea necesario.

**Flujo programado**  
Puede elegir cuándo y con qué frecuencia se ejecuta.



# Menú superior: FLOW



## Tres formas de crear un flujo

Iniciar desde cero ⓘ



### Flujo automatizado

Desencadenado por un evento designado.



### Flujo instantáneo


Se desencadena de forma manual según sea necesario.



### Flujo programado

Puede elegir cuándo y con qué frecuencia se ejecuta.

# Acciones con los ficheros



Aplicaciones Lugares

17:36

Documentos: OneDrive - Mozilla Firefox

File Edit View History Bookmarks Tools Help

Portal de Educación de l... Zona de Usuarios Documentos: OneDrive

https://educajcyl-my.sharepoint.com/personal/jesus\_pizsan\_educa\_jcyl\_es/\_layouts/15/oned... 80%

AbiesWeb 3.5 Cursos en línea: Entra...

OneDrive

Buscar todo

Nuevo Cargar Sincronizar Flujo

Ordenar

JESUS PIZARRO SANCHEZ

Archivos

Recientes

Compartido

Descubrir

Papelera de reciclaje

Bibliotecas compartidas

Aula Centro Penitenci...

CURSO OFFICE 365 PA...

BALTANAS TIC

Interciclo

Prueba grupos curso

Equipo Docentes

PLC - Comunidad de ...

Equipo de Clase

Más bibliotecas

Crear nuevo

Archivos

	Nombre	Modificado	Modificado por	Tamaño del archivo	Compartir	Actividad
	Blocs de notas	Hace 6 días	JESUS PIZARRO SANCHEZ	1 elemento	Privado	
	cursos 365	26 de septiembre	JESUS PIZARRO SANCHEZ	0 elementos	Privado	
	Blocs de notas de clase	15 de septiembre	Aplicación de SharePoint	1 elemento	Privado	
	Notebooks	05/09/2017	JESUS PIZARRO SANCHEZ	1 elemento	Privado	
	Datos adjuntos	05/09/2017	JESUS PIZARRO SANCHEZ	6 elementos	Privado	
	borrar.docx	8 de octubre	JESUS PIZARRO SANCHEZ	10,8 KB	Privado	
	www.onedrive.com.url	26 de septiembre	JESUS PIZARRO SANCHEZ	57 bytes	Privado	
	Plan Ponencias Office365 - Bal	23 de septiembre	ALICIA FERNANDEZ CARE	84,1 KB	Compartido	
	Plan 5 Ponencias Office365.do	18 de septiembre	JESUS PIZARRO SANCHEZ	84,1 KB	Privado	
	JESUS en Educacyl	10 de septiembre	JESUS PIZARRO SANCHEZ		Compartido	
	Inventario equipos centro penitenciario-20...	24/01/2018	JESUS PIZARRO SANCHEZ	15,5 KB	Compartido	

INICIO

INDICE

ACCEDER

MENU SUP

COMPARTIR

FINAL

Jesús Pizarro Sánchez



@pizarros

jesus.pizsan@educa.jcyl.es



Blocs de notas



Hac



Office 365

https://educajcyl-my.sharepoint.com/personal/jesus\_pizsan\_educa\_jcyl\_es/\_layouts

ursos en línea: Entra...

Abrir ▾ Compartir

## Archivos

Nombre ▾

curso 365

Blocs de notas

Notebooks

Datos adjuntos



borrar.docx

## Enviar vínculo



Cualquier persona con el vínculo puede ver



Escribe un nombre o una dirección de correo electrónico

Agregar un mensaje (opcional)

Enviar



Copiar vínculo



Outlook

## Configuración de vínculos



¿Para quién quieres que funcione este vínculo? [Más información](#)



Cualquier persona que tenga el vínculo



Usuarios de Educacyl que tengan el vínculo



Personas que tienen acceso



Personas determinadas

## Otras configuraciones



Permitir la edición



Establecer fecha de expiración



Establecer contraseña



Bloquear la descarga



Aplicar

Cancelar

INICIO

INDICE

ACCEDER

MENU SUP

COMPARTIR

FINAL





Office 365

## Configuración de vínculos



¿Para quién quieres que funcione este vínculo? [Más información](#)



**Cualquier persona que tenga el vínculo**



Usuarios de Educacyl que tengan el vínculo



Personas que tienen acceso



Personas determinadas

### Otras configuraciones



Permitir la edición



Establecer fecha de expiración



Establecer contraseña



Bloquear la descarga





Blocs de notas



Hac



Office 365



Descargar



Ordenar



Elen

Compartir

Copiar vínculo

Administrar acceso

Descargar

Eliminar

Mover a

Copiar en

Cambiar nombre

Detalles

INICIO

INDICE

ACCEDER

MENU SUP


COMPARTIR

FINAL





# Sincronizar / versión clásica



OneDrive

Buscar todo

+ Nuevo ▾ ↑ Cargar ▾ ↺ Sincronizar ↻ Flujo ▾

Ordenar ▾ ≡ ▾ ⓘ


- Prueba grupos curso
- Equipo Docentes
- PLC - Comunidad de A...
- Equipo de Clase
- [Más bibliotecas](#)
- [Crear nuevo](#)

[Obtener las aplicaciones de OneDrive](#)

[Volver a la versión clásica de OneDrive](#)

## Archivos

	Nombre ▾	Modificado ▾	Modificado ... ▾	Tamaño del ... ▾	Compartir
	Blocs de notas	Hace 6 días	JESUS PIZARRO SA	1 elemento	Privado
	cursos 365	22 de septiembre	JESUS PIZARRO SA	0 elementos	Privado
	Blocs de notas de cl...	15 de septiembre	Aplicación de S...	1 elemento	Privado
	notebooks	05/09/2017	JESUS PIZARRO SA	1 elemento	Privado
	atos adjuntos	05/09/2017	JESUS PIZARRO SA	6 elementos	Privado



INICIO

INDICE

ACCEDER

MENU SUP

COMPARTIR

FINAL






# Sincronizar / versión clásica




Obtener las aplicaciones de  
OneDrive



Volver a la versión clásica de  
OneDrive

# Obtener OneDrive en nuestro PC/Móvil



Microsoft Office Windows Surface Xbox Ofertas Soporte Más ▾


Buscar en Microsoft.com 🔍 Inicia sesión

OneDrive Empresa Planes **Descarga** Instrucciones [Comprar Office 365](#)

## OneDrive para Windows

Instala OneDrive para empezar a usarlo en tu sistema operativo PC.




[Descargar](#)




### Descarga OneDrive en tu teléfono o tableta

🇪🇸 +34 ▾  [Enviar vínculo por SMS](#)


Disponible en estas plataformas



### OneDrive para Xbox One

Di "Xbox, Bing" y, a continuación, "OneDrive" o navega por las aplicaciones para instalar OneDrive desde la Tienda. [Obtén más información.](#)




INICIO INDICE ACCEDER MENU SUP COMPARTIR FINAL

# Compartir en OneDrive: Resumen pasos



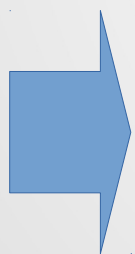
- Accede a 365
- Abre OneDrive
- Selecciona el fichero a compartir
- Pulsa “compartir”
- Escribe nombre o usuario de la(s) persona(s)
- Indica permisos de edición: fechas...
- Aplicar
- Enviar



# Resumen de OneDrive



- Desde “**nuevo**” se crean documentos de *Microsoft...* que se quedan en la nube.
- Desde “subir” cargo documentos a la nube
- Desde “sincronizar” vinculo archivos de mi PC con la nube
- Desde “compartir” hay diferentes posibilidades en función de privacidad.




**\*\* se debe permitir la edición al compartir para el trabajo colaborativo**

# Crear documentos Word 365 on line



- Permite el **trabajo colaborativo** entre varios usuarios.
- **No hay botón de guardar.**
- Sincroniza de forma **automática.**
- **Revisar versiones y restaurar versiones.**



# TAREA 5: Creamos - Compartimos



A. Crea una carpeta: prueba-mi-nombre-apellido.

B. Crea un fichero en formato Word o Excel desde Office 365.

- Cambia su nombre: prueba-mi-nombreyapellidos.
- Comparte el fichero .

C. Sube un fichero en formato PDF.

**Realiza capturas que evidencien que has completado correctamente la tarea**

*Capturas pulsando botón de "IMPR-PA"*

**DESPUÉS LO TENDRÁS QUE INCORPORAR A UN DOCUMENTO FORMATO SWAY**

***SI USAMOS UN ORDENADOR QUE  
NO ES NUESTRO, QUE ES  
COMPARTIDO.....***

***SIEMPRE, SIEMPRE  
CERRAR LA SESIÓN!!!!***





Office 365

# Kahoot!

[www.kahoot.it](http://www.kahoot.it)

Codigo: \_\_\_\_\_