

OFFICE 365 PARA EDUCACIÓN

Jesús Pizarro Peláez

Septiembre 2020



Contenidos

Sesión 1

- Teams

Sesión 2


- Outlook
- Onedrive
- Forms

Sesión 3

- Onenote
- Sway

Outlook

- Correo electrónico
- Calendario
- Contactos
- Tareas
- Escritorio
- Navegador
- Móvil



Grupos

Envío de
correos

Espacio
colaborativo

Contactos
agrupados

Teams

Calendario

- Integración en Windows 10
- Vistas
- Calendarios
- Evento periódico
- Evento grupal

Configuración

Buscar en la configuración de Outlook

Tema

Office

[Ver todo](#)

Modo oscuro ⓘ

☐

Notificaciones de escritorio ⓘ

☐

Colores de evento en negrita ⓘ

☐

Zona horaria actual

(UTC+01:00) Bruselas, Copenhague, ... ▾

Formato de fecha

Configuración



General


Idioma



Correo

Redactar

Sincronizar



Calendario

Vista

El tiempo

Almacenamiento en la nube

Ventajas

- No se necesita espacio en disco
- Archivos accesibles desde cualquier parte
- Multiplataforma
- Sin riesgo de pérdida de datos
- Facilidad para compartir ficheros
- Edición colaborativa



Almacenamiento en la nube

Desventajas



Se necesita acceso a internet



Problemas de privacidad



Dependencia de los proveedores



Almacenamiento limitado

Proveedores

- **Google One**
 - Google
 - 15GB
- **iCloud**
 - Apple
 - 5GB
- **Mega**
 - Cifrado punto a punto
 - 50GB
- **Dropbox**
 - Clásico
 - 2GB

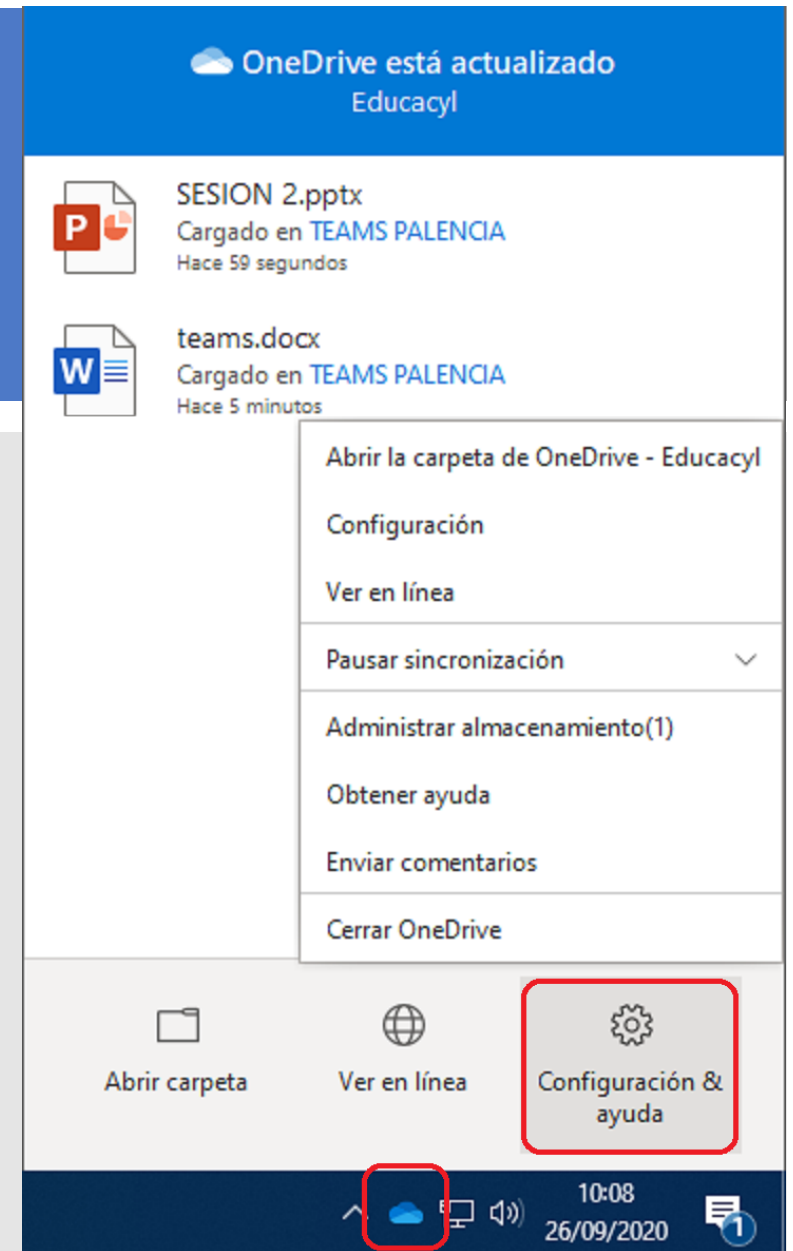
OneDrive

- Almacenamiento en la nube de Microsoft
- 1TB para cuentas profesionales o educativas
- Integración en Windows 10
- Cliente multiplataforma
- Aplicación web

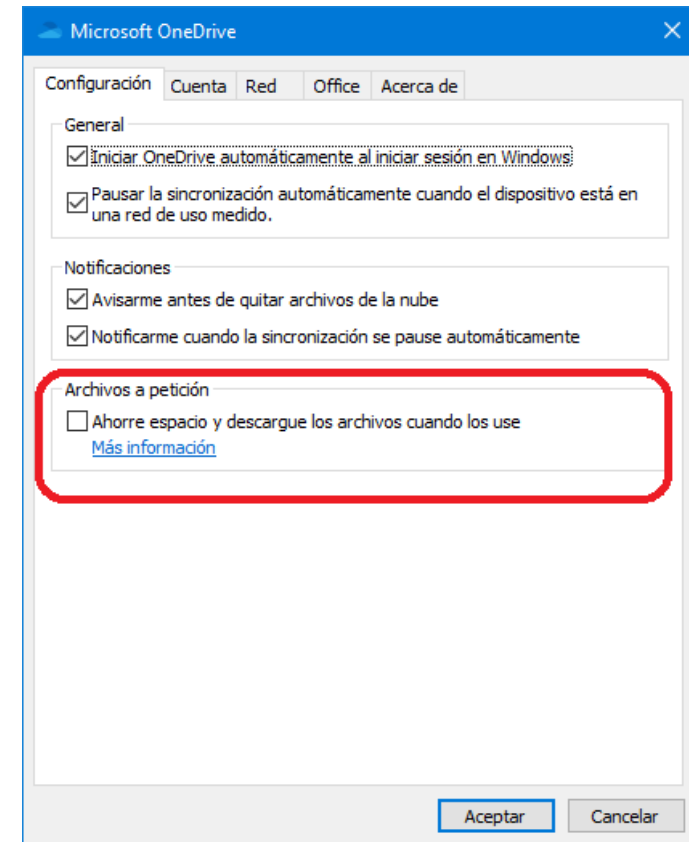
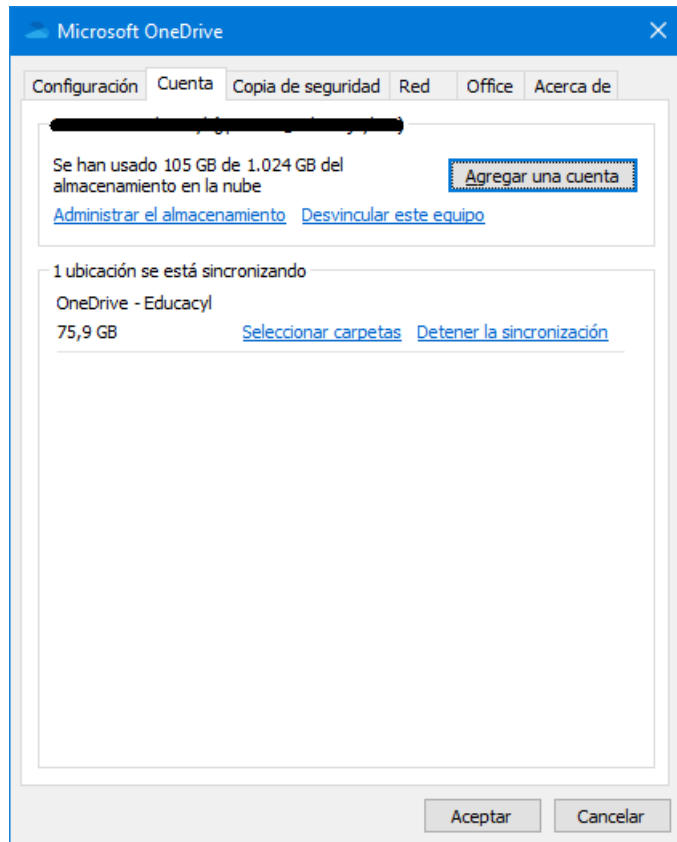


Cliente en Windows 10

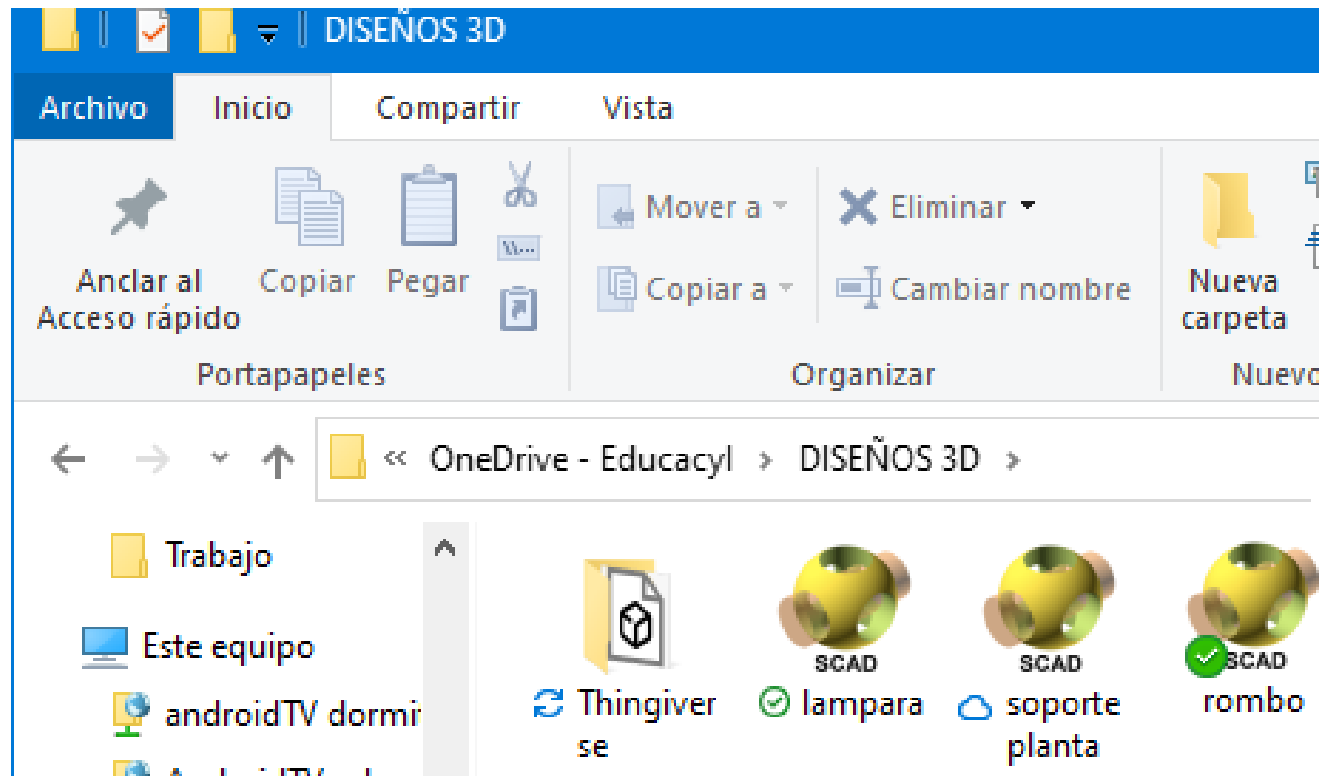
- Instalado de serie
- Ejecutado al inicio
- Accesible desde el escritorio



Configuración




Carpetas locales



- Ubicación
- Opciones de sincronización
- [Iconos de estado](#)


Compartir


- Permisos
- Configuraciones
- Más opciones en línea


 Compartir "lampara.scad" ✕


Configuración de vínculos
lampara.scad

¿Para quién quieres que funcione este vínculo?
[Más información](#)

 **Cualquier persona que tenga el vínculo** ✓


 Usuarios de Educacyl que tengan el vínculo


 Personas que tienen acceso

 Personas determinadas

Otras configuraciones

☐ Permitir la edición

 Establecer fecha de expiración ✕

 Establecer contraseña

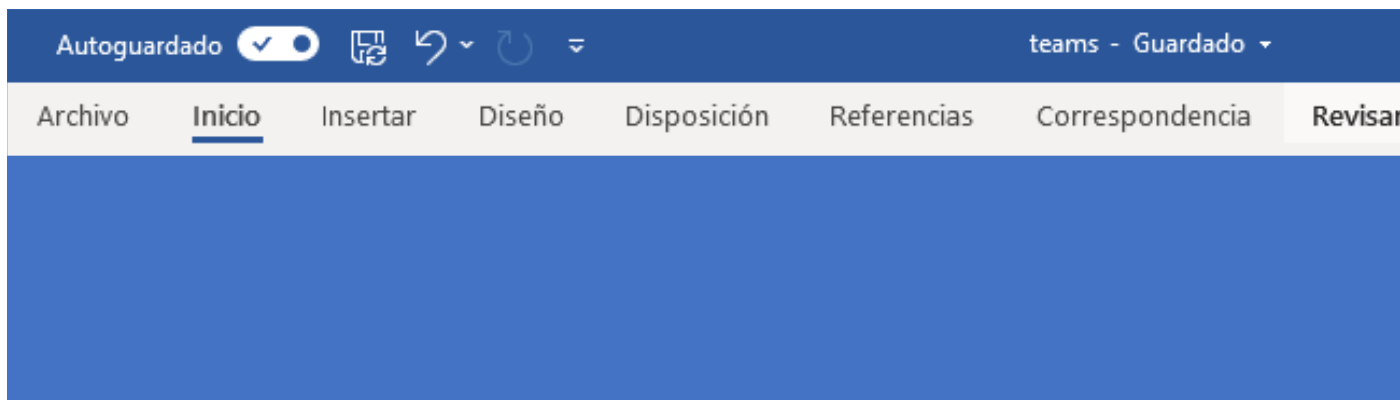
Aplicar

Cancelar

Aplicaciones de office



- Autoguardado
- Disponibilidad en otros equipos



OneDrive

Buscar Carpeta actual

+ Nuevo Cargar Compartir Copiar vínculo Sincronizar Descargar Automatizar

Mis archivos

Recientes

Compartido

Papelera de reciclaje

Bibliotecas compartidas

ieslamerced

Prueba

IES La Merced - Sala de ...

IES La Merced - 1ME

DOCENTES SIE

Más bibliotecas

Crear una biblioteca comparti

Archivos > Trabajo

	Nombre	Modificado	Modificado por	Tamaño de arch...	Compartir
	CISCO	30/01/2018	JESUS IGNACIO PIZARRO	5 elementos	Privado
	CURSO 2020-21	20 de agosto	JESUS IGNACIO PIZARRO	4 elementos	Privado
	Cursos	29/07/2016	JESUS IGNACIO PIZARRO	11 elementos	Privado
	DATASHEET	12/11/2017	JESUS IGNACIO PIZARRO	8 elementos	Privado
	eBooks	28/07/2016	JESUS IGNACIO PIZARRO	8 elementos	Privado
	JEFATURA	3 de septiembre	JESUS IGNACIO PIZARRO	15 elementos	Privado
	ESPECIALIDAD SEA.zip	17/07/2018	JESUS IGNACIO PIZARRO	336 MB	Privado
	TELECO.rar	08/02/2016	JESUS IGNACIO PIZARRO	99,6 MB	Privado

- Acceso a bibliotecas compartidas
- Crear biblioteca
- Administrar acceso

OneDrive web

Almacenamiento en Teams



Agregar almacenamiento en la nube



Crear carpetas y documentos

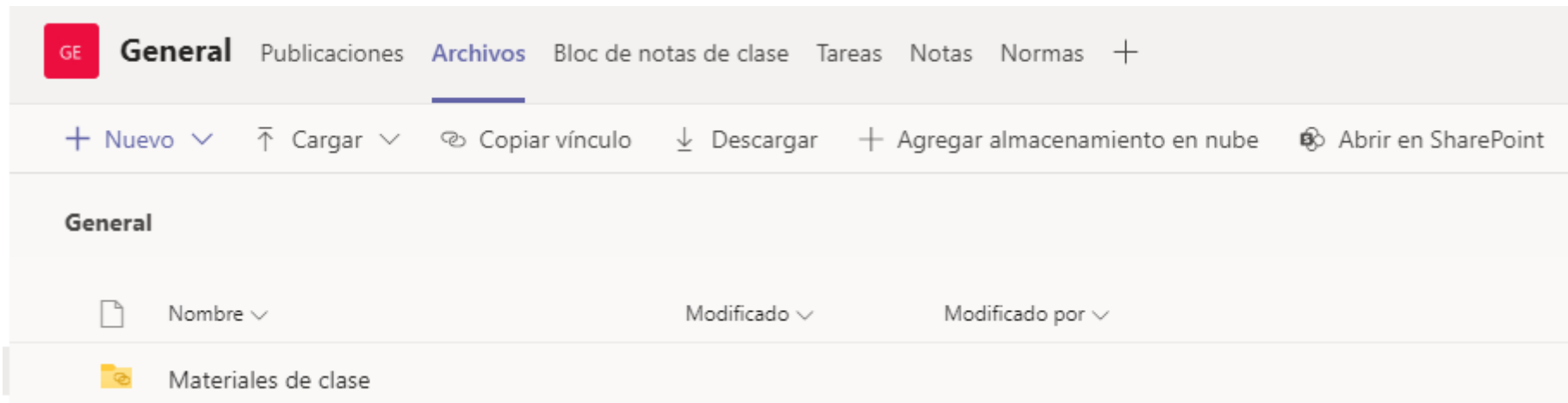


Carpeta material de clase

Solo lectura

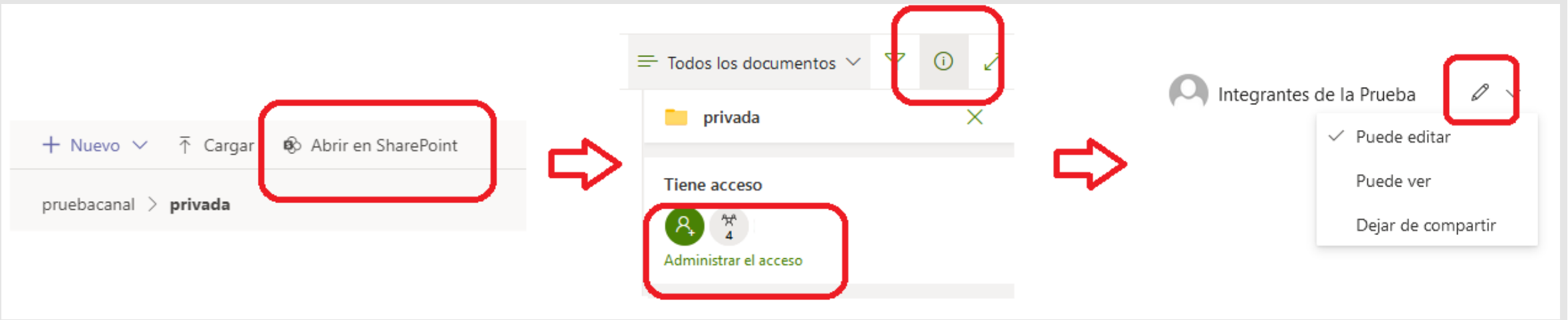


Documentos colaborativos



Cambiar permisos

- Seleccionar carpeta
- Abrir en SharePoint
- Cambiar permisos




Forms

- Herramienta online
- Formularios (sin calificación)
- Cuestionarios (con nota)
- Integración en Teams



Crear formulario

- Pestaña preguntas
- Pestaña respuestas
- Insertar imágenes
- Tema modificable



Preguntas Respuestas

Examen de Redes Diciembre

Examen correspondiente a la primera evaluación

+ Agregar nuevo



Preguntas



Varios tipos a
escoger



Organizadas en
secciones



Puntuación
variable



Contenido
multimedia

+

Opción

Abc

Texto

Calificación

Fecha

▼

↕

Clasificación

Likert ⓘ

↑

Carga de archivo

Net Promoter Score®

Sección

Opción

- Permite elegir una opción
- Posibilidad orden aleatorio
- Ramificaciones
- Formato radio o menú
- Más de una opción correcta

The screenshot shows a quiz interface with the following elements:

- Question:** "El símbolo de la figura representa:" (The symbol of the figure represents:)
- Image:** A blue cylindrical router with four white arrows pointing outwards from its top.
- Options:** Three radio button options: "Un router", "Un switch", and "Una centralita IP". The first option, "Un router", is selected and marked as "Respuesta correcta" (Correct answer) with a green checkmark.
- Buttons:** A "+ Agregar opción" (Add option) button is located below the options.
- Settings:** A row of settings is located at the bottom of the question area, including:
 - Puntos:** A text input field containing the number "1".
 - Varias respuestas:** A toggle switch that is currently turned off.
 - Obligatoria:** A toggle switch that is currently turned on.
 - More options:** A button with three dots, which is highlighted with a red box.
- Dropdown Menu:** A dropdown menu is open below the "More options" button, showing the following options:
 - Ordenar opciones aleatoriamente (Order options randomly)
 - ✓ Menú desplegable (Dropdown menu) - This option is selected.
 - Matemáticas (Mathematics)
 - Subtítulo (Subtitle)
 - Add branching

Texto



Pide introducir un
texto



Restricciones
numéricas



Varias respuestas
correctas

2. El protocolo que permite a un host obtener la dirección IP automáticamente se denomina:

Introducir solo las siglas

Escriba su respuesta

Respuestas correctas:

DHCP ✓ + Agregar respuesta

Puntos: 1

☐ Respuesta larga ☒ Obligatoria ...

Calificación / Fecha

- No evaluables
- Orientadas a cuestionarios

3. Calidad de los materiales entregados

☆☆☆☆☆

Niveles: ▼

Símbolo: ▼

Puntos:

☒ Obligatoria ...

Clasificación

4. Sitúa en el orden correcto las capas del modelo TCP/IP

✓ Establezca las opciones en el orden correcto. Cuando comparta el cuestionario, las opciones aparecerán en orden aleatorio.

Aplicación

Transporte

Red

Acceso al medio



+ Agregar opción

- Ordenar las respuestas
- Aparecen desordenadas

Otras preguntas



Likert

Medir opiniones sobre un tema



Carga de archivo

Permite subir un archivo



Net Promoter Score®

Encuesta de satisfacción



	Opción 1	Opción 2	Opción 3	Opción 4	Opción 5
Instrucción 1	<input type="radio"/>	<input type="radio"/>	<input type="radio"/>	<input type="radio"/>	<input type="radio"/>
Instrucción 2	<input type="radio"/>	<input type="radio"/>	<input type="radio"/>	<input type="radio"/>	<input type="radio"/>

Sube una captura de pantalla donde se muestre el resultado

↑ Cargar archivo

Límite de número de archivos: 1

Límite de tamaño del archivo individual: 10MB

Tipo de archivo:

☐ Word ☐ Excel ☐ PPT ☐ PDF ☒ Imagen ☐ Vídeo ☐ Audio

¿Qué probabilidades hay de que nos recomiende a un amigo o compañero?

0	1	2	3	4	5	6	7	8	9	10
---	---	---	---	---	---	---	---	---	---	----

Nada probable

Muy probable

Configuración del cuestionario

- Mostrar el resultado
- Definir usuarios
- Establecer fechas
- Orden aleatorio

The screenshot shows the configuration page of a survey tool. At the top, there is a teal header bar with a question mark icon and a circular profile icon on the right. Below the header, there is a navigation bar with two buttons: 'Tema' and 'Compartir'. To the right of 'Compartir' is a red-outlined square button containing three dots. A red line points from this button to the 'Configuración' section below. The 'Configuración' section is divided into three main areas. The first area, 'Opción del cuestionario', contains a toggle switch for 'Mostrar resultados automáticamente', which is currently turned off. Below this toggle is a descriptive text: 'Los encuestados verán el resultado cuando hayas revisado manualmente sus respuestas.' The second area, 'Quién puede rellenar este formulario', contains two radio button options: 'Cualquier usuario con el vínculo puede responder' and 'Solo las personas de mi organización pueden responder' (which is selected). Below these are two checked checkboxes: 'Registrar nombre' and 'Una respuesta por usuario'. The third area, 'Opciones para respuestas', contains four checkboxes: 'Aceptar respuestas' (checked), 'Fecha de inicio', 'Fecha de finalización', and 'Ordenar preguntas aleatoriamente'. Below this is another unchecked checkbox: 'Personalizar mensaje de agradecimiento'. The final section, 'Notificación', contains two unchecked checkboxes: 'Enviar confirmación de recepción a los encuestados por correo electrónico' and 'Recibir una notificación de correo electrónico de cada respuesta'.

?

Tema Compartir ...

Configuración

Opción del cuestionario

Mostrar resultados automáticamente ☐

Los encuestados verán el resultado cuando hayas revisado manualmente sus respuestas.

Quién puede rellenar este formulario

☐ Cualquier usuario con el vínculo puede responder

☒ Solo las personas de mi organización pueden responder

☒ Registrar nombre

☒ Una respuesta por usuario

Opciones para respuestas

☒ Aceptar respuestas

☐ Fecha de inicio

☐ Fecha de finalización

☐ Ordenar preguntas aleatoriamente

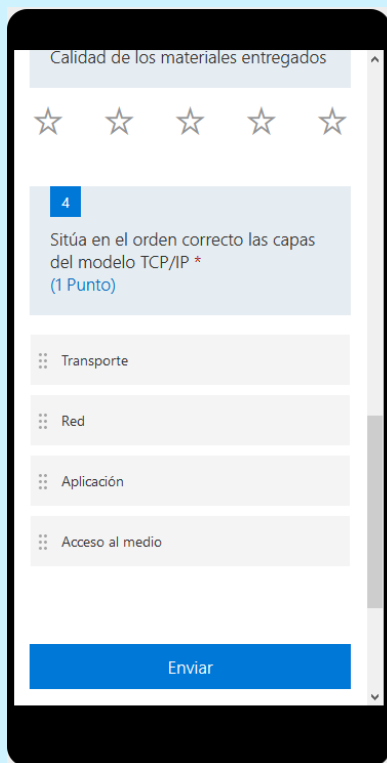
☐ Personalizar mensaje de agradecimiento

Notificación

☐ Enviar confirmación de recepción a los encuestados por correo electrónico

☐ Recibir una notificación de correo electrónico de cada respuesta

Vista previa



PC



Móvil





Compartir

Tema **Compartir** ...

Enviar y recopilar respuestas

Cualquier usuario con el vínculo puede responder ✓

<https://forms.office.com/Pages/Respon> Copiar

Compartir como plantilla

+ Obtener un vínculo para duplicar

Compartir para colaborar

+ Obtener un vínculo para ver y editar




VÍNCULO



CÓDIGO QR



CÓDIGO
HTML



EMAIL

Pestaña respuestas



Actualización
en tiempo real



Estadísticas



Revisión



Exportar a
Excel

Preguntas

Respuestas 3

Examen de Redes Diciembre

3
Respuestas

2
Puntuación media

Activo
Estado

...

Revisar respuestas

Publicar puntuaciones

Abrir en Excel

1. El símbolo de la figura representa: (1 punto)

Un 67 % de los usuarios que completaron el cuestionario (2 de 3) respondió correctamente a esta pregunta.

[Más detalles](#)

<div></div> Un router	2	✓
<div></div> Un switch	1	
<div></div> Una centralita IP	0	

2. El protocolo que permite a un host obtener la dirección IP automáticamente se denomina: (1 punto)

Un 67 % de los usuarios que completaron el cuestionario (2 de 3) respondió correctamente a esta pregunta.

[Más detalles](#)

Insertar formulario en Teams

Formularios



Agrega los cuestionarios creados en Microsoft Forms a la tarea.



Elige un Cuestionario:

[+ Nuevo cuestionario](#)



Examen de Redes Diciembre

Hoy



Preguntas Arduino

Hoy



Preguntas de prueba

22 de sep. de 2020



Cuestionario sin título

30 de ago. de 2020

Cancelar

Siguiente



Desde Tareas → Crear →
Cuestionario



Crear nuevo



Emplear cuestionario ya creado

Configurar cuestionario

- Título
- Instrucciones
- Clase
- Alumnos
- Fecha de vencimiento

Nueva tarea

Guardado: 26 sept., 20:38

Descartar

Guardar

Asignar



Título (obligatorio)

Examen de Redes Diciembre

 [Agregar categoría](#)

Instrucciones

Especificar instrucciones

 Examen de Redes Diciembre (Prueba) 

Puntos

3 puntos posibles

Asignar a

Prueba 

Todos los alumnos 

No asignar a todos los alumnos agregados a esta clase en el futuro. [Editar](#)

Fecha de vencimiento

dom., 27 de sep. de 2020 

Hora de vencimiento

23:59 

La tarea se publicará de inmediato. Se permiten las entregas atrasadas. [Editar](#)

Tareas en Teams

Título (obligatorio)

Instalar Raspbian

 [Agregar categoría](#)

Instrucciones

Siguiendo el guión adjunto instala y configura Raspberry Pi OS en Raspberry Pi

 [Agregar recursos](#)

Puntos

4

 [Agregar criterio de evaluación](#)

Asignar a

IES La Merced - 1ME



Todos los alumnos



No asignar a todos los alumnos agregados a esta clase en el futuro. [Editar](#)

Fecha de vencimiento

dom., 27 de sep. de 2020



Hora de vencimiento

23:59



La tarea se publicará de inmediato. Se permiten las entregas atrasadas. [Editar](#)

Configuración



Publicar notificaciones de tareas para este canal: **General**

[Editar](#)

- Enunciado
- Recursos
- Puntos
- Asignar
- Fecha

Agregar Criterio de evaluación

Nuevo criterio de evaluación

Título

Calificación


✓ Puntos

☒ Sí

Descripción

Calificación de las tareas de instalación de sistemas

Criterios de calificación

	Sobresaliente	4	Bien	3	Suficiente	2	Insuficiente	1	
 	Se han realizado todas las tareas	Todas las tareas realizadas	No se han realizado todas pero se alcanza la funcionalidad requerida	Faltan tareas no esenciales por realizar	Se han dejado sin realizar tareas esenciales				
	50	%							
 	Capturas de pantalla	Todas las capturas exigidas se ven correctamente	Aparecen todas las capturas pero no se aprecian correctamente	Faltan algunas capturas	No se han realizado capturas				
	50	%							

+

 Distribuir uniformemente las ponderaciones

Cancelar

Adjuntar

Publicación

Assignments 26/9 20:45 Actualizado

Examen de Redes Diciembre

Vencimiento 30 de sep.

[Ver tarea](#)

Assignments 12:21

🔔 Se ha cambiado la fecha de vencimiento de la tarea.

← Responder

Leído por última vez

Assignments 12:26

Instalar Linux

Vencimiento 30 de sep.





[Ver tarea](#)

← Responder

- En el tablón
- Envío de notificación

Notas

- Ver entregas
- Corregir
- Feedback
- Exportar a Excel

Buscar alumnos 		Examen de Redes Diciembre sep. 30 · 3 puntos	Instalar Linux sep. 30 · 7 puntos
 [redacted]		Visto	
 [redacted]			
 JC [redacted]		Entregado	Entregado

<  [redacted] ...v >

Trabajo del alumno
Se entregó el 28 de septiembre de 2020 a las 12:31
[Ver historial](#)

Comentarios

Buen trabajo!
Sigue así!

Puntos

6 / 7

Devolver