

SEMINARIO MOODLE-BÁSICO

En el presente documento hago una relación de las tareas realizadas para configurar y poner en marcha mi aula virtual.

PERFIL DE USUARIO

Poner una imagen a mi perfil.



ÁREA PERSONAL

Cambiar el nombre del bloque Mis asignaturas por Mis módulos



CONFIGURACIÓN DEL CURSO

Poner nombre al curso y una imagen identificativa del mismo.



MATRICULAR

Gestión de TESORERÍA

Área personal / Mis cursos / OAGT / UT2

- Editar ajustes
- Usuarios matriculados
- Grupos
- Informes
 - Registros
 - Registros activos
 - Actividad del curso
 - Participación en el curso
 - Finalización de la actividad
- Gestionar insignias
- Preguntas
- Más ...

Mostrar todo

Matricular usuarios

Opciones de matriculación

Seleccionar usuarios: No hay selección

Seleccionar cohortes: No hay sugerencias

Asignar rol: Estudiante

Ver más...

Matricular cohortes y usuarios seleccionados

Cancelar

Gestión de TESORERÍA

Área personal / Mis cursos / OAGT / Participantes

Participantes

Coincidir: Cualquiera

+Agregar condición

12 participantes encontrados

SOLICITU

CREAR PESTAÑAS

Crear pestañas y subpestañas cambiando la fuente y el fondo.

Gestión de TESORERÍA

Área personal / Mis cursos / OAGT / Editar SEGUNDA EVALUACIÓN

Resumen de SEGUNDA EVALUACIÓN

General

Nombre de sección

Resumen

Personalizar SEGUNDA EVALUACIÓN

Se incluyen las unidades de trabajo que se imparten durante la evaluación:

UT5: PRÉSTAMOS, LEASING

UT6: OPERACIONES DE COBROS Y PAGOS, LIBROS REGISTRO

UT7: PREVISIÓN DE TESORERÍA, LOS PRESUPUESTOS.

UT8: OPERACIONES DE SEGUROS.

Nivel

Normal, como una pestaña de primer nivel

Nombre de la primera pestaña (inicio) en el subnivel

Inicio

Color de fuente

#FDFDFD

Color de fondo

#04F904

Propiedades CSS

Restricciones de acceso

Guardar cambios Cancelar

Gestión de TESORERÍA

Área personal / Mis cursos / OAGT / PRIMERA EVALUACIÓN

Avisos

+ Agregue una

PRIMERA EVALUACIÓN SEGUNDA EVALUACIÓN

Inicio UT1 UT2 UT3 UT4

Se incluyen las unidades de trabajo impartidas durante la primera evaluación

UT1: SFE

UT2: PRODUCTOS Y SERVICIOS FINANCIEROS

UT3: CAPITALIZACIÓN Y ACTUALIZACIÓN SIMPLE

PESTAÑAS PRIVADAS/GRUPOS PRIVADOS

OAGT Grupos

Grupos

AM2.1 (7)

AM2.2 (6)

OAGT Grupos

Grupos

AM2.1 (7)

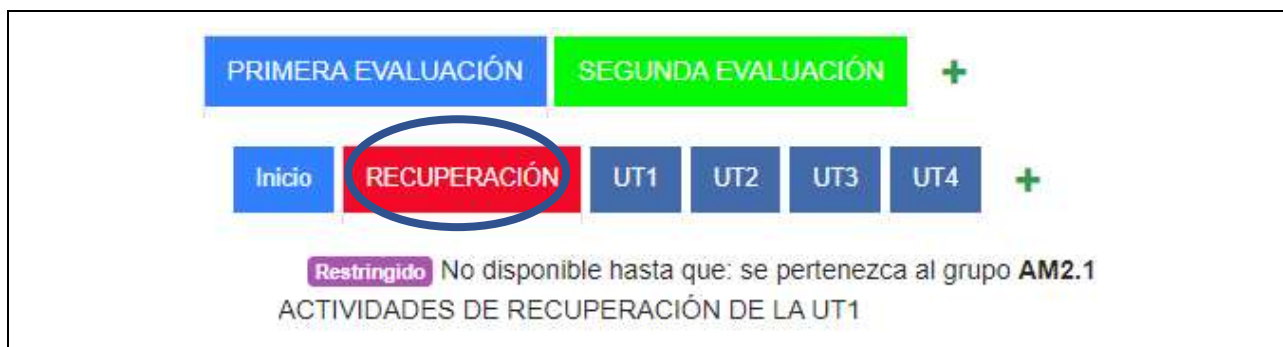
AM2.2 (6)

OAGT Grupos

Grupos

AM2.1 (7)

AM2.2 (6)



MOVER PESTAÑAS

◀ **RECUPERACIÓN**

Utilidades de edición de pestañas ▼

Mover el tema actual

- PRIMERA EVALUACIÓN
- **RECUPERACIÓN**
- UT1
- UT2
- UT3
- UT4

PRIMERA EVALUACIÓN **SEGUNDA EVALUACIÓN**

Inicio UT1 **RECUPERACIÓN** UT2 UT3 UT4

? **SISTEMA FINANCIERO**

Son funciones del sistema financiero

📄 **ACTIVIDADES DEL CEE**

ACTIVIDADES

Diseño de distintos tipos de actividades:

1. CONSULTAS:

? Agregando un nuevo Consulta a UT1

▼ **General**

Título de la consulta SISTEMA FINANCIERO

Descripción

📄 Párrafo B I

Son funciones del sistema financiero

Ruta: p » em » strong

☒ Muestra la descripción en la página del curso ?

Permitir la actualización de la consulta No ▾

Permitir seleccionar más de una opción No ▾

Limitar el número de respuestas permitidas ? No ▾

Opción 1 Satisfacer las necesidades fi

Opción 2 Alcanzar la estabilidad mone

Opción 3 Las dos anteriores son corre-

Opción 4

Opción 5

Añadir 3 campo/s al formulario

► Disponibilidad

► Resultados

▼ **Disponibilidad**

Abrir 1 ▾ octubre ▾ 2021 ▾ 08 ▾ 35 ▾ 📅 ☒ Habilitar

Hasta 2 ▾ octubre ▾ 2021 ▾ 14 ▾ 20 ▾ 📅 ☒ Habilitar

☐ Mostrar previsualización ?

▼ Finalización de actividad

Rastreo de finalización



Mostrar la actividad como completada cuando se cumplan las condiciones ▾

Requerir ver

☐ El estudiante debe ver esta actividad para finalizarla

☒ Mostrar como completada cuando el usuario selecciona una opción

Se espera finalizar en



2 ▾

octubre ▾

2021 ▾

14 ▾

20 ▾



☒ Habilitar

PRIMERA EVALUACIÓN

SEGUNDA EVALUACIÓN



Inicio

UT1

UT2

UT3

UT4



SISTEMA FINANCIERO

Son funciones del sistema financiero

2. TAREAS

Nombre de la tarea



ACTIVIDADES DEL SISTEMA FINANCIERO ESPAÑOL

Descripción



Párrafo ▾

B

I

☰

☰



Deberás descargar el documento adjunto de esta actividad y realizar las actividades.

Una vez resueltas las actividades deberás enviarme las respuestas en documento pdf.

Ruta: p

☒ Muestra la descripción en la página del curso

Archivos adicionales



Tamaño máx



Archivos



ACTIVIDADES UT1.pdf

3. SUBIR UN ARCHIVO

Nombre

UT1 SISTEMA FINANCIERO ESPAÑOL

Descripción

Párrafo

B

I

U

Os adjunto los contenidos del SFE

Ruta: p

☒ Muestra la descripción en la página del curso

Seleccionar archivos

Tamaño máximo para archivos no adjuntados

Archivos

UT1.pdf

PRIMERA EVALUACIÓN

SEGUNDA EVALUACIÓN

+

Inicio

UT1

UT2

UT3

UT4

+

+

?

SISTEMA FINANCIERO

Son funciones del sistema financiero

+

ACTIVIDADES DEL SFE


Deberás descargar el documento adjunto de esta actividad y realizar las actividades. Una vez resueltas las actividades deberás enviarme las respuestas en documento pdf


+

UT1 SISTEMA FINANCIERO ESPAÑOL










Os adjunto los contenidos del SFE

4. URL (ENLACE PARA VISUALIZAR UN VÍDEO)


Nombre  VISITA VIRTUAL AL BANCO DE ESPAÑA

URL externa  <https://www.youtube.com/watch?v=llKpFUCdE8Y&t=2s> Seleccione un enlace...



Descripción

 Párrafo        

Ruta: p

☐ Muestra la descripción en la página del curso 

Apariencia

Mostrar  Incrustar 

☒ Mostrar la descripción de la URL



SISTEMA FINANCIERO

Son funciones del sistema financiero

ACTIVIDADES DEL SFE

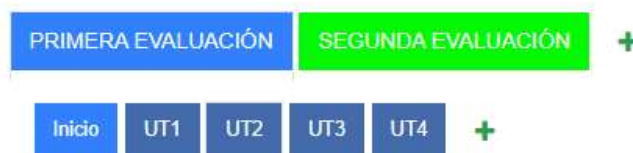
Deberás descargar el documento adjunto de esta actividad y realizar las actividades.
Una vez resueltas las actividades deberás enviarme las respuestas en documento pdf.

UT1 SISTEMA FINANCIERO ESPAÑOL

Os adjunto los contenidos del SFE

VISITA VIRTUAL AL BANCO DE ESPAÑA

5. HIPERVÍNCULO EN UNA IMAGEN PARA VISUALIZAR UN VÍDEO



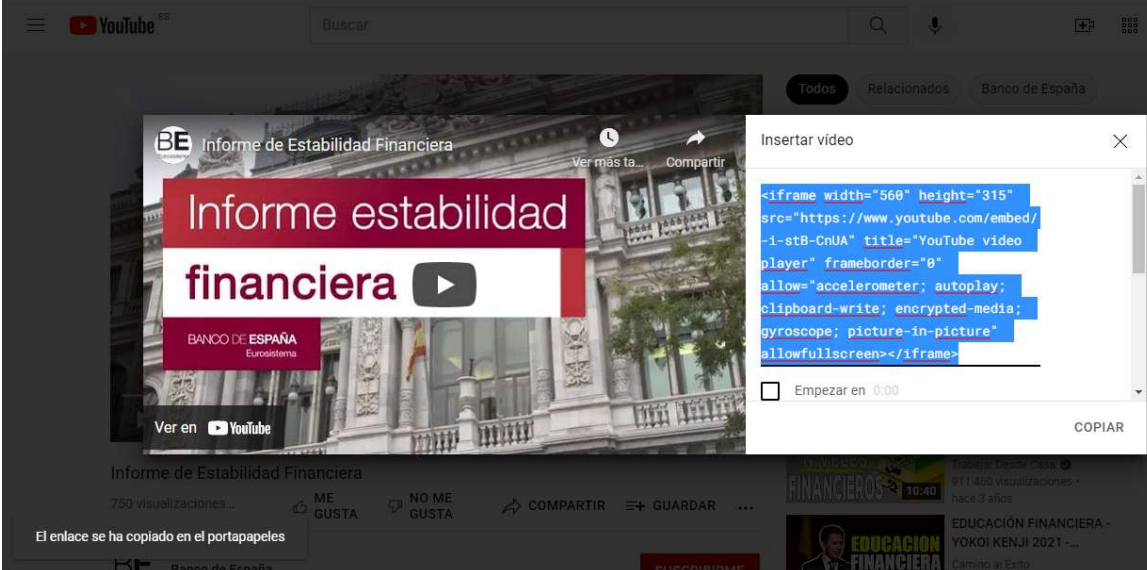
ESTABILIDAD FINANCIERA

PULSA EN LA IMAGEN PARA VISUALIZAR EL VÍDEO

BE
Eurosistema

ESTABILIDAD FINANCIERA

6. USO DE LAS ETIQUETAS



Informe de Estabilidad Financiera

Ver en YouTube

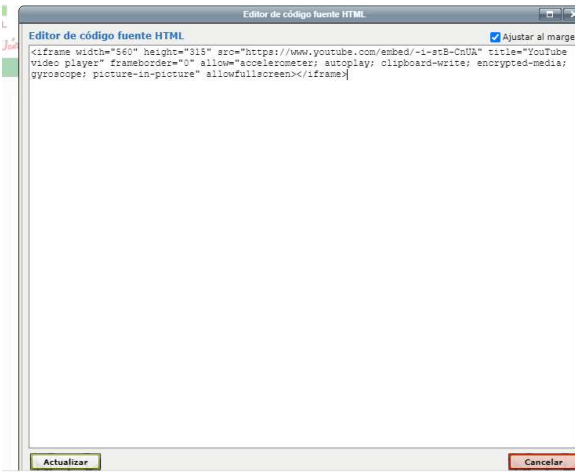
750 visualizaciones...

ME GUSTA NO ME GUSTA COMPARTIR GUARDAR ...

El enlace se ha copiado en el portapapeles

BE.png

Mostrar todo




Editor de código fuente HTML

Ajustar al margen

<iframe width="560" height="315" src="https://www.youtube.com/embed/-1-stB-CnUA" title="YouTube video player" frameborder="0" allow="accelerometer; autoplay; clipboard-write; encrypted-media; gyroscope; picture-in-picture" allowfullscreen></iframe>

Actualizar Cancelar



Agregando un nuevo Etiqueta a UT2

Expandir todo

General

Texto de la etiqueta

Párrafo B I


Fuente Tamaño <>

Informe de Estabilidad Financiera

Ruta: p

Ajustes comunes del módulo

Restricciones de acceso



PRIMERA EVALUACIÓN SEGUNDA EVALUACIÓN +

Inicio UT1 UT2 UT3 UT4 +

+ ESTABILIDAD FINANCIERA

PULSA EN LA IMAGEN PARA VISUALIZAR EL VÍDEO

BE Eurosistema

Informe de Estabilidad Financiera

INSIGNIAS

Informes

Registros
Registros activos
Actividad del curso
Participación en el curso
Finalización de la actividad

Insignias

Gestionar insignias
Añadir una nueva insignia

Banco de preguntas

Preguntas
Categorías
Importar
Exportar

Detalles de la insignia

Nombre

1

INSIGNIA

Versión

2

Idioma

2

Español, Castellano

Descripción

1

EXCELENTE TRABAJO

Imagen

1

2


Seleccione un archivo...

Tamaño máximo para archivos nuevos: 256KB

INSIGNIA.jpg

INSIGNIA

Área personal / Mis cursos / OAGT / Insignias / Gestionar insignias / INSIGNIA

 INSIGNIA

Criterio de insignia creado correctamente




COPIA DE SEGURIDAD

Gestión de TESORERÍA

Área personal / Mis cursos / OAGT / Administración del curso

Administración del curso


Usuarios


Editar ajustes
Finalización del curso
Filtros
Configuración Calificación
Resultados
 Copia de seguridad
Restaurar
Importar
Reiniciar
Papelera de reciclaje
Recordatorios

1. Ajustes iniciales ► 2. Ajustes del esquema ► 3. Confirmación y revisión ► 4. Ejecutar o 5. Completar

Configuración de la copia de seguridad

☐ IMS Common Cartridge 1.0

Incluir usuarios matriculados ✖ 

Hacer anónima la información de usuario ✖ 

☐ Incluir asignaciones de rol de usuario


☒ Incluir actividades y recursos

☒ Incluir bloques


☒ Incluir archivos

☒ Incluir filtros

SEGUNDA EVALUACIÓN ✓

Datos de usuario ✖ 

UT5 ✓

Datos de usuario ✖ 

Anterior Cancelar Ejecutar copia de seguridad

En este formulario hay campos obligatorios 1

Nuevo evento

Título del evento

EXAMEN UT1: EL SISTEMA FINANCIERO ESPAÑOL

Fecha

8

octubre

2021

08

30

Tipo de evento

Curso

Curso

Gestión de TESORERÍA

Buscar

Ver más...

En este formulario hay campos obligatorios

Guardar

Párrafo

B

I

Ruta: p

Sin duración

Hasta

8

octubre

2021

10

15

Duración en minutos

Mes

OAGT

Nuevo evento

septiembre 2021

octubre 2021

noviembre 2021

Lun	Mar	Mié	Jue	Vie	Sáb	Dom
				1 ? SI...	2 ? SI... ? SI...	3
4	5	6	7	8 EX...	9	10
11	12	13	14	15	16	17
18	19	20	21	22 AC...	23	24
25	26	27	28	29 AC...	30	31

Nuevo evento

Título del evento



Fecha













Tipo de evento



Curso

* **Gestión de TESORERÍA**



[Ver más...](#)

En este formulario hay campos obligatorios 

Guardar

Párrafo ▼ B I [List Icon] [List Icon] [Link Icon] [Globe Icon] [Image Icon] [Video Icon] [Document Icon]

Ruta: p

☐ Sin duración
☒ Hasta

8 ▾ octubre ▾ 2021 ▾ 10 ▾ 15 ▾ 📅

☐ Duración en minutos

The screenshot shows a web-based calendar for October 2021. The interface includes a header with a green bar, a navigation bar with 'Mes' (Month) and 'OAGT' (likely 'OAGT' for 'OAGT'), and a 'Nuevo evento' (New event) button. The calendar grid shows the following events:

- October 1st: Event icon (orange circle with a question mark) and text 'SI...'.
- October 2nd: Event icon (orange circle with a question mark) and text 'SI...'.
- October 8th: Event icon (orange circle with a green graduation cap) and text 'EX...' (highlighted with a blue box).
- October 22nd: Event icon (orange circle with a book) and text 'AC...'.
- October 23rd: Event icon (orange circle with a book) and text 'AC...'.