

Plan de Formación IES Vía de la Plata 2021-2022


Acceso a Office 365, licencias, version off line /
on line

Acceso a Office 365

Más complejo de lo necesario, debido a la forma de organizar el acceso a EDUCACYL

1

educacyl Portal de Educación
Información On-line para la Comunidad Educativa de Castilla y León

 Acceso privado

Nombre de Usuario y Contraseña.

2

alguien@example.com

Contraseña

 Junta de
Castilla y León

educacyl Portal de Educación
Información On-line para la Comunidad Educativa de Castilla y León

Datos del usuario

ENRIQUE GONZALEZ ALONSO

Mis datos

Cerrar sesión

3



Acceso a mi zona privada

Accesos personales

4



Correo Electrónico
Acceso web



OneDrive
1 TB en la nube



Office 365

Office 365



MS Teams - Educacyl



Minecraft
Education Edition



Aula Virtual

Acceso a Office 365 (2)

Existen formas más directas, rápidas y sencillas. Y la forma de acceso de la pantalla anterior puede llegar a bloquear el acceso a EDUCACYL

office.com



Le damos la bienvenida a Office

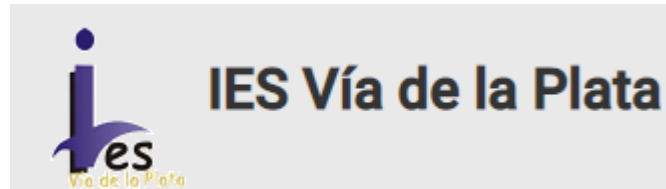
Su lugar para crear, comunicarse, colaborar y realizar un trabajo excelente.

Iniciar sesión

Obtener Office

Suscríbete a la versión gratuita de Office >

iesviadelaplata.es



Enlaces directos

Te ayudamos



Aula virtual

MOODLE



Office 365



email

@educa.jcyl.es



Microsoft
Teams



OneDrive
SharePoint



Licencias

Las licencias son derechos de uso legales de los productos de OFFICE. Las condiciones pueden cambiar en función de la política de la Consejería. El plazo de uso es, de momento, permanente. Las licencias van destinadas a docentes y alumnado. El valor de mercado de la licencia de Office es de 100 € / año. Hay alternativas gratuitas (Open Office, Libre Office).

↓ Aplicaciones y dispositi...

Puede instalar Office en 5 equipos PC o Mac, en 5 tabletas y en 5 smartphones como máximo.

Instalar Office

Ver aplicaciones y dispositivos

Microsoft 365 A3 for faculty

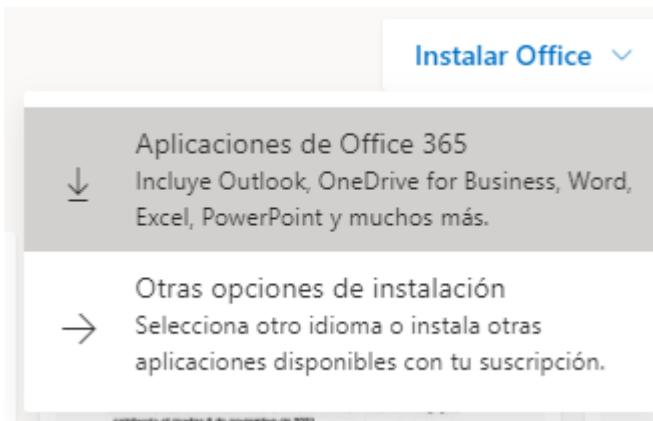

Viva Learning Seeded
Windows Update for Business Deployment Service
Universal Print
Power Virtual Agents for Office 365
Common Data Service for Teams
Project for Office (Plan E3)
Common Data Service
Information Protection for Office 365 - Standard
Education Analytics
Insights by MyAnalytics
Microsoft Kaizala Pro
Whiteboard (Plan 2)
Microsoft Intune for Education
Microsoft Defender for Cloud Apps Discovery
Microsoft Bookings
To-Do (Plan 2)
Minecraft Education Edition
Windows 10/11 Enterprise
Azure Information Protection Premium P1
Microsoft Intune
Microsoft Azure Multi-Factor Authentication
Azure Active Directory Premium P1
Azure Active Directory Basic for Education
Microsoft Stream for Office 365 E3
School Data Sync (Plan 2)
Azure Rights Management
Microsoft Teams
Sway
Microsoft StaffHub
Power Apps for Office 365
Power Automate for Office 365
Microsoft Forms (Plan 2)
Microsoft Planner
Yammer for Academic
Skype for Business Online (Plan 2)
Office for the Web for Education
SharePoint (Plan 2) for Education
Exchange Online (Plan 2)
Office 365 Cloud App Security
La última versión de escritorio de Office

40 aplicaciones

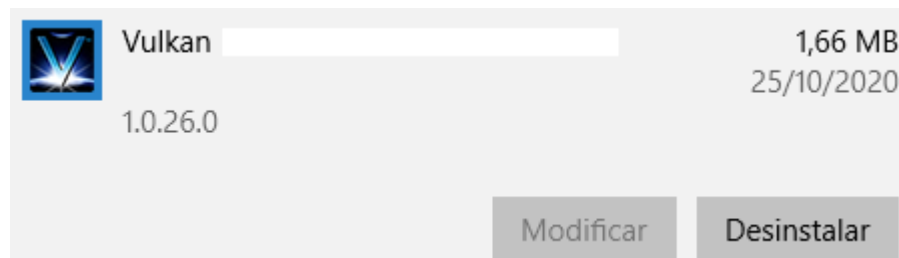
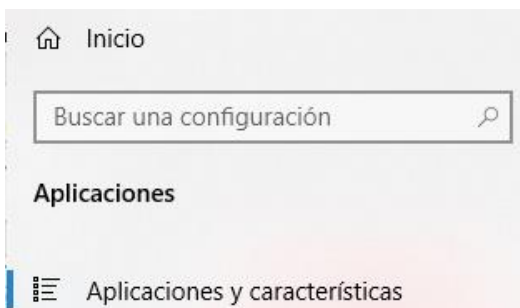
Off-LINE

Los productos de Office están pensados para su uso online. Pero en caso de no tener conexión también se permite su instalación en ordenadores, tabletas y smartphones.

La forma de instalación CORTA es muy sencilla. Accedemos a Office 365, instalar Office, aplicaciones de Office 365. Se descarga un archivo ejecutable. Hacemos clic en ese archivo y se inicia un proceso de instalación automático QUE NECESITA CONEXIÓN A INTERNET.




Las dificultades que pueden surgir son problemas de compatibilidad con versiones anteriores de Office o con otros programas de ofimática similares a Office. Para no tener problemas es mejor desinstalar versiones anteriores de Office, en Configuración – programas o aplicaciones – desinstalar.



Off-LINE (2)

La forma de instalación LARGA nos da algo más de control del proceso. Accedemos a Office 365, instalar Office, Otras opciones, Ver aplicaciones, Aplicaciones. Esto nos permite elegir versión 64 / 32 bits. Para saber si tenemos ordenador con 64 / 32 bits debemos ir a CONFIGURACIÓN – SISTEMA.

1



2



4

Aplicaciones y dispositivos

Office

Idioma ⓘ
español (España, alfabeti ▼

Versión
64 bits ▼

64 bits
32 bits

DISPOSITIVOS ▼

↓ Aplicaciones y dispositi...

Puede instalar Office en 5 equipos PC o Mac, en 5 tabletas y en 5 smartphones como máximo.

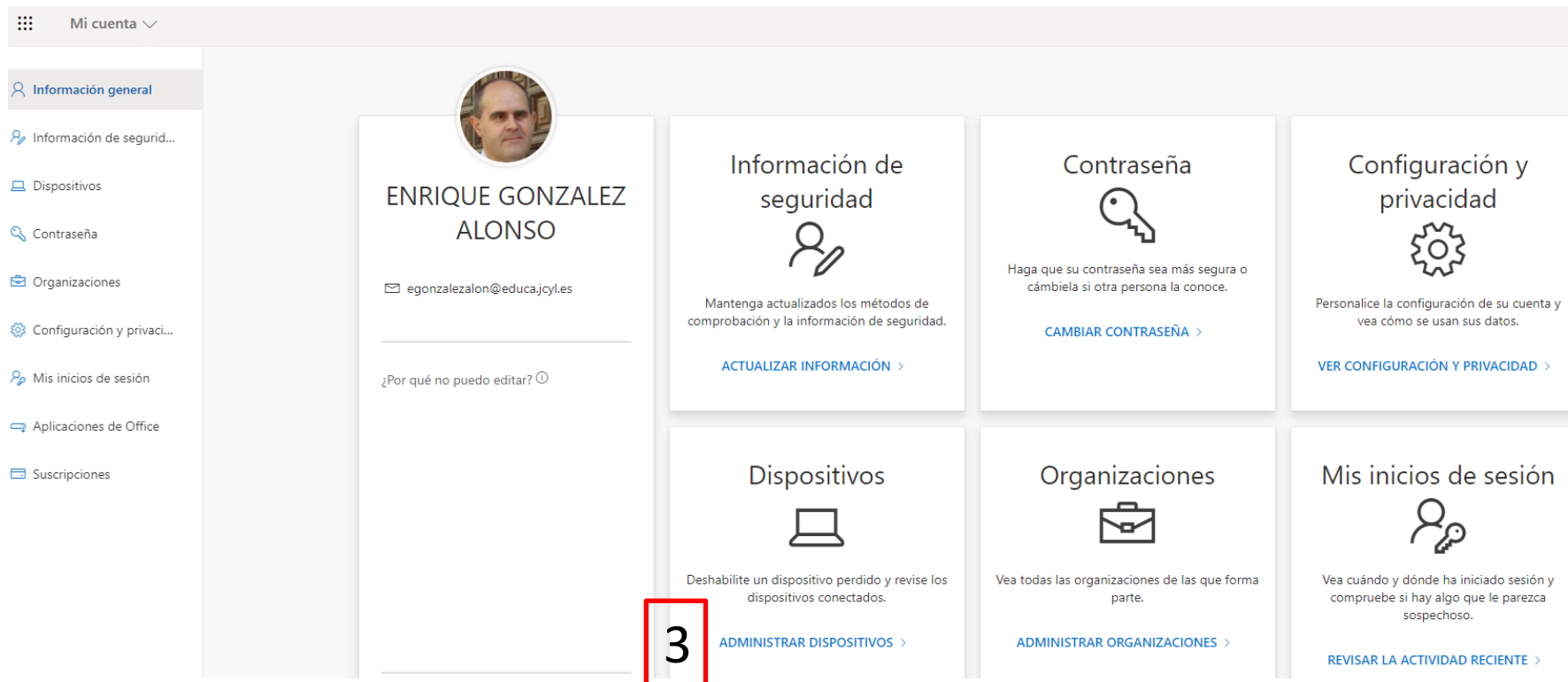

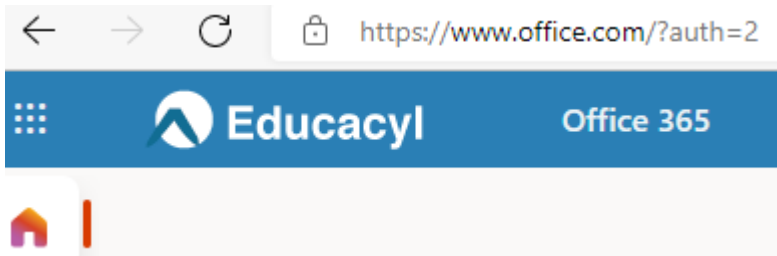
Instalar Office

3

Ver aplicaciones y dispositivos

Off-LINE (3)

Es difícil agotar las 15 suscripciones que nos ofrece Office. Para llevar el control de los dispositivos en los que hemos instalado Office debemos ir a nuestra cuenta de usuario en la parte superior izquierda de Office 365, con forma de foto o letras, **VER CUENTA**



On-LINE

La versión on-line de las herramientas de Office 365 necesita conexión a internet. A cambio, es una herramienta muy potente, no necesita instalación y facilita el trabajo colaborativo a través de la herramienta COMPARTIR. Muchas herramientas están sólo disponibles ON-LINE. Para acceder, simplemente entramos en Office 365 de la forma que se indica al principio y encontramos lo siguiente

The screenshot shows the Microsoft Office 365 web interface. The browser address bar displays 'https://www.office.com/?auth=2'. The interface includes a top navigation bar with the 'Office 365' logo and a search bar. On the left, there is a vertical sidebar with various application icons. The main content area is divided into sections: 'Buenos días', 'Recomendados', and 'Archivos recientes'. The 'Archivos recientes' section is highlighted with a red box and labeled 'Archivos recientes'. Below this, there is a table of recent files. The table has columns for 'Nombre', 'Modificado', 'Compartido por', and 'Actividad'. The files listed include '1EDUCACYL', '0INTRODUCCIÓN', 'LIBRO LOMLOE', 'MARCOEUROPEO_DigCompEdu', 'Plan Digital CoDiCe TIC_2021_NUEVO_para centros códic...', and 'GUÍA DE AYUDA PARA LA ELABORACIÓN DEL PLAN DIGI...'. The bottom of the interface features a 'Comentarios' (Comments) button.

ACCESO 1

ACCESO 2

ACCESO 3

Todas las aplicaciones

Archivos recientes

Nombre	Modificado	Compartido por	Actividad
1EDUCACYL Archivos de ENRIQUE GONZALEZ ALONSO	Ayer a las 18:12		You recently opened this Ayer a las 18:12
0INTRODUCCIÓN Archivos de ENRIQUE GONZALEZ ALONSO	Ayer a las 17:56		You recently opened this Ayer a las 17:56
LIBRO LOMLOE Archivos de ENRIQUE GONZALEZ ALONSO	El vie a las 20:14		
LIBRO LOMLOE LOMLOE, DE LA NORMA AL AULA	El vie a las 11:01	Juan	Juan sent this El vie a las 11:01
MARCOEUROPEO_DigCompEdu EQUIPO CompDigEdu	El mié a las 13:49	MELANIA	MELANIA shared this with you El mié a las 13:49
Plan Digital CoDiCe TIC_2021_NUEVO_para centros códic... documentación Plan digital TIC	El mié a las 13:47	MELANIA	MELANIA sent this El mié a las 13:47
GUÍA DE AYUDA PARA LA ELABORACIÓN DEL PLAN DIGI... documentación Plan digital TIC	El mié a las 13:47	MELANIA	MELANIA sent this El mié a las 13:47

Comentarios

Todas las aplicaciones. ¡A trastear!

Office 365

Todas las aplicaciones

Trucos y sugerencias

Complementos →



Bookings

Simplifique la programación y la a...



Calendario

Planee y comparta horas de reunio...



Class Notebook

Organice sus planes de lecciones e...



Contactos

Organice la información de contac...



Delve

Obtenga conclusiones personales ...



Excel

Descubra datos, conéctese a ellos, ...



Forms

Crea encuestas, cuestionarios y so...



Ideas Viva

Cree mejores hábitos de trabajo c...



Kaizala

Una aplicación de chat móvil senci...



Lists

Permite a los usuarios crear, comp...



OneDrive

Almacene sus archivos en un único...



OneNote

Captura y organiza las notas en to...



Outlook

Correo electrónico de categoría e...



Planner

Cree planes, organice y asigne tare...



Power Apps

Crea aplicaciones móviles y web c...



Power Automate

Cree flujos de trabajo entre aplicac...



PowerPoint

Diseñe presentaciones profesional...



Project

Desarrolle planes de proyecto, asi...



SharePoint

Comparta y administre el contenid...



Staff Notebook

Colabore con los profesores y con ...



Stream

Comparta vídeos de clases, reunio...



Sway

Cree y comparta informes interactivos



Teams

El espacio de trabajo para equipos...



To Do

Realiza un seguimiento de tus tare...



Visio

Simplifique y comunique informaci...



Whiteboard

Idee y colabore en un lienzo de for...



Word

Demuestre sus habilidades para la ...



Yammer

Conéctese con sus compañeros de...



ANEXO. TABLET /SMARTPHONE

La Tablet y el smartphone son otros medios de acceder a las herramientas de Office. Much@s alumn@s, por no decir tod@s, acceden a Office a través de estos medios.

Se puede acceder a Educacyl y a Office a través del navegador de la Tablet.



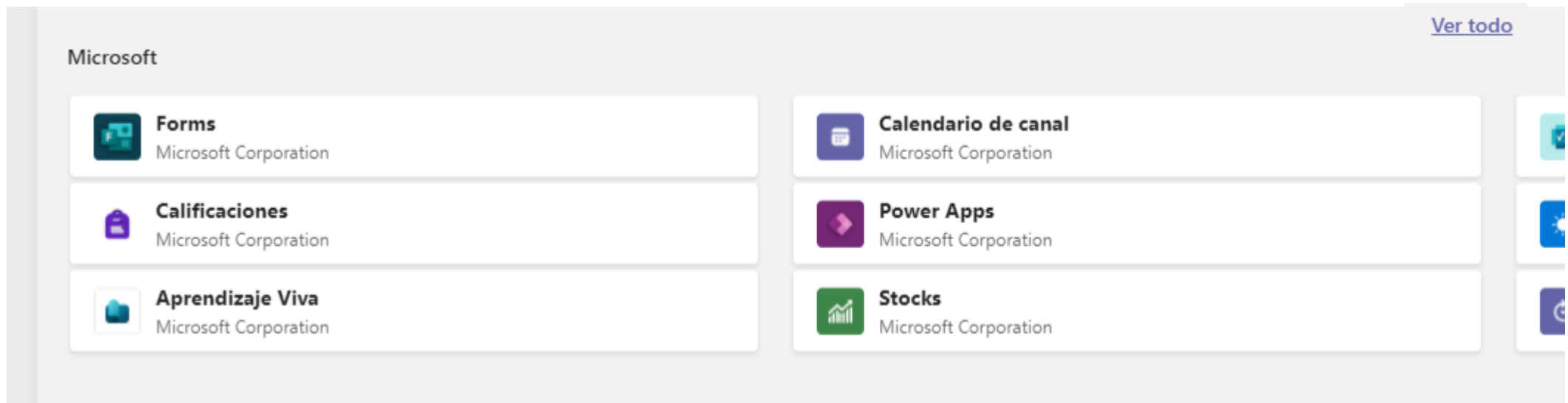
Se pueden instalar las apps de las aplicaciones de Office, iniciar sesión con la cuenta educacyl y manejar estas aplicaciones



ANEXO. TEAMS

Teams es un concentrador de tareas, permite acceder e integrar las herramientas de Office 365 sin necesidad de entrar en Office 365.

Con el botón aplicaciones de la parte izquierda de Teams podemos integrar aplicaciones de todo tipo en esta plataforma. Para integrar la aplicación en Teams, hacemos clic en la aplicación y en AGREGAR



Otra forma de integrar aplicaciones es haciendo clic en el icono de los tres puntos, clic en la aplicación que nos interese y AGREGAR.

En este ejemplo, hemos agregado y podemos comenzar a trabajar con la aplicación MINDMEISTER para hacer esquemas



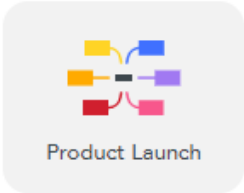
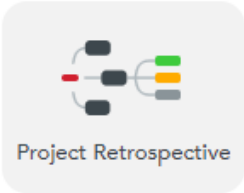
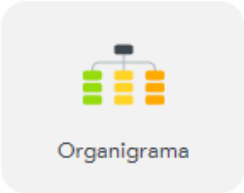


Microsoft Teams


Buscar

Actividad Chat Equipos Tareas Calendario Llamadas Archivos MindMeister

MindMeister Chat **My Maps** Recent Acerca de

Mis Mapas





No se Encontraron Mapas
No tienes ningún mapa.

Crear Mi Primer Mapa

Finalmente, entrando dentro de un equipo, en la sección ARCHIVOS, NUEVO, Teams nos da acceso directo a las principales aplicaciones OFFICE

Actividad

Chat

Equipos

Tareas

Calendario


Llamadas

Archivos

Microsoft Teams

Buscar

< Todos los equipos



Historia de España 2BCI

...

Bloc de notas de clase


Tareas

Calificaciones

Insights

Canales

General



General

Publicaciones

Archivos

+ Nuevo

↑ Cargar

↻ Sincronizar

🔗 Copiar

Carpeta

Documento de Word

Libro de Excel

Presentación de PowerPoint

Bloc de notas de OneNote

Forms para Excel

Dibujo de Visio

Modificado

26/05/2020

26/05/2020

