

EL PROCESO DE MAQUETACIÓN EN BLUECELL

Manuel Enríquez Alonso



¿Quién soy?

En Bluecell desde 2015

Diseñador


Curso de front end a finales de 2017

Desarrollador web

¿Qué veremos?

El objetivo es intentar acercar un poquito mi trabajo del día a día para así conseguir una visión generalizada de como trazar una línea de **trabajo eficiente** y un **resultado final perfecto**

Dispositivos



Dispositivos

Pantallas grandes

+1400px

Tablets

Horizontal: 1024px

Vertical: 768px

Portátiles

1400px

Móviles

<768px

Tamaño mínimo: 320px

Diseño

Uso de **Figma**

NO PHOTOSHOP, ILLUSTRATOR O SIMILARES

Diseño

Newsletter: 600-700px de ancho
tipografia arial o helvetica

Webs: Diseñar a 1400 y 320 px de ancho
Intentar usar Google fonts, a no ser que sea una tipografía corporativa

Evitar el uso de transparencias en el color de texto
Diseñar con contenido "real" (evitar que todo quede cuadrado y bonito)

Newsletter

Pedir newsletter “guía” para tenerla de referencia

Texto + imágenes

Texto siempre sobre un color plano

En caso de que tenga elementos por detrás o por delante se exportará como imagen

Solo imágenes

¿Qué ancho tendrán para exportarlas?

Webs

El diseño

Uso de **Figma**

Diseño en **escritorio** y **móvil** (Ideal primero diseño desktop)

Diseño iPad será con la disposición del diseño móvil pero el tamaño de la versión escritorio

Elemento "**container**" (Uso del grid)

Webs

Elementos multimedia

Videos optimizados

Resolución

Peso

Youtube o Vimeo

Imágenes optimizadas

Resolución (versión escritorio y móvil)

Peso

Webs

Estudio del diseño

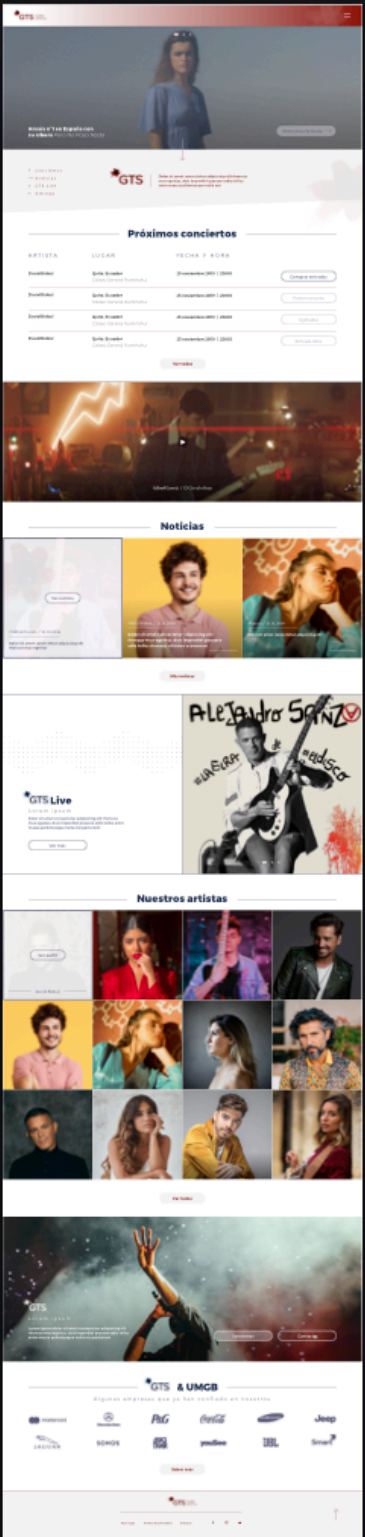
Estudiar el diseño antes de empezar la maquetación y así poder sacar los **elementos comunes** (tipografía, diferentes tipo de texto o títulos, botones, colores corporativos, módulos o bloques usados en distintas páginas, etc.)

GTS

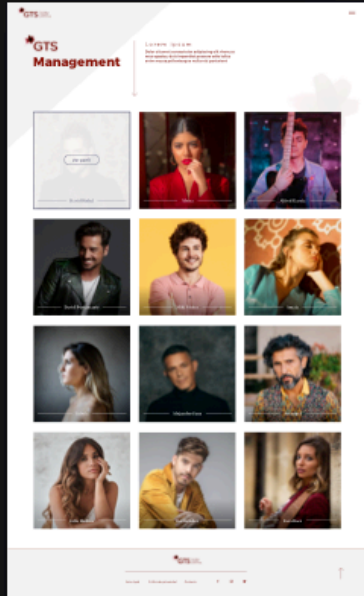
Menú Copy



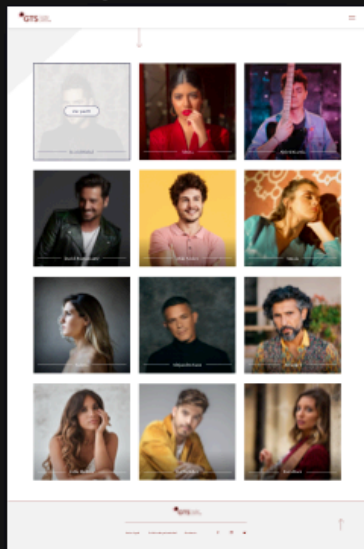
Home Copy 2



GTS Management Copy 4



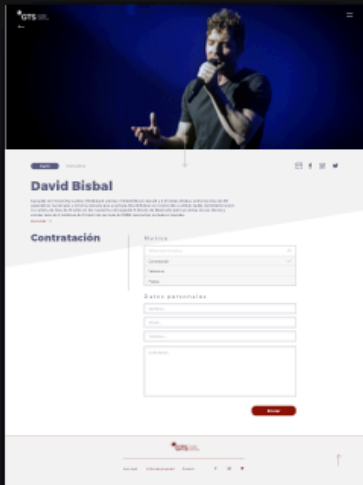
GTS Management Scroll



GTS Management interior Copy 2



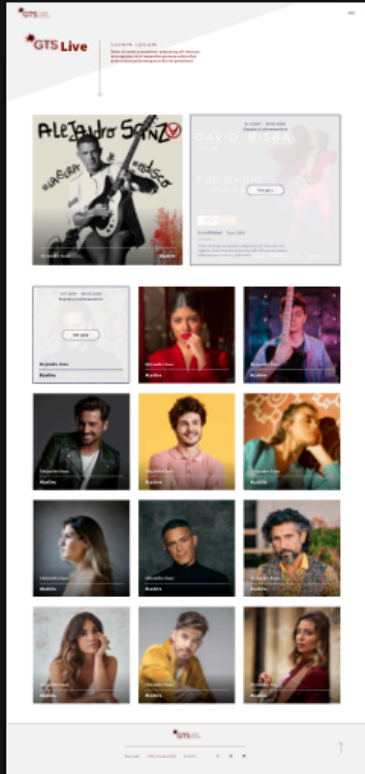
GTS Management Interior Desplegado Copy 2



GTS Management interior Copy 3



GTS Live Copy



Interior GTS Live Copy



Noticias cuadrícula



Interior noticia



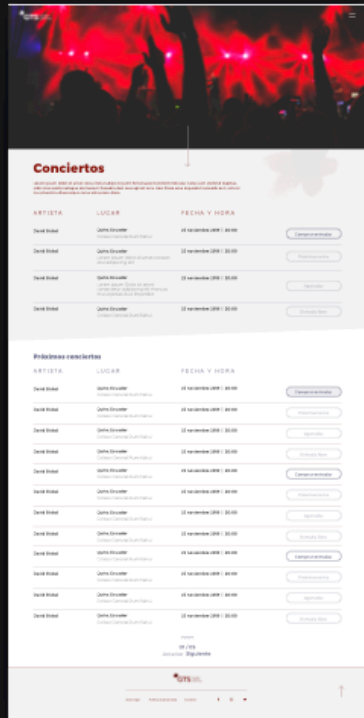
Contácto



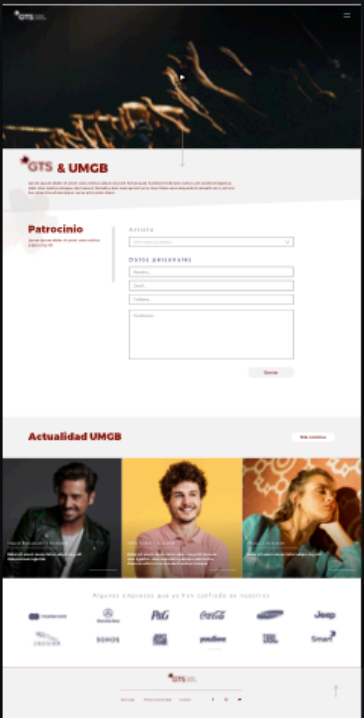
Contácto Desplegado



Conciertos



UMGB interior



Quiénes somos



Webs

Lenguajes

HTML: Es la estructura de la pagina

CSS: Mediante el css le damos estilos a los diferentes elementos que componen la página

jQuery (JS): Lo utilizamos para las interacciones entre los elementos de la página

Webs

Mis reglas

Evito usar **bootstrap** ¿que es?

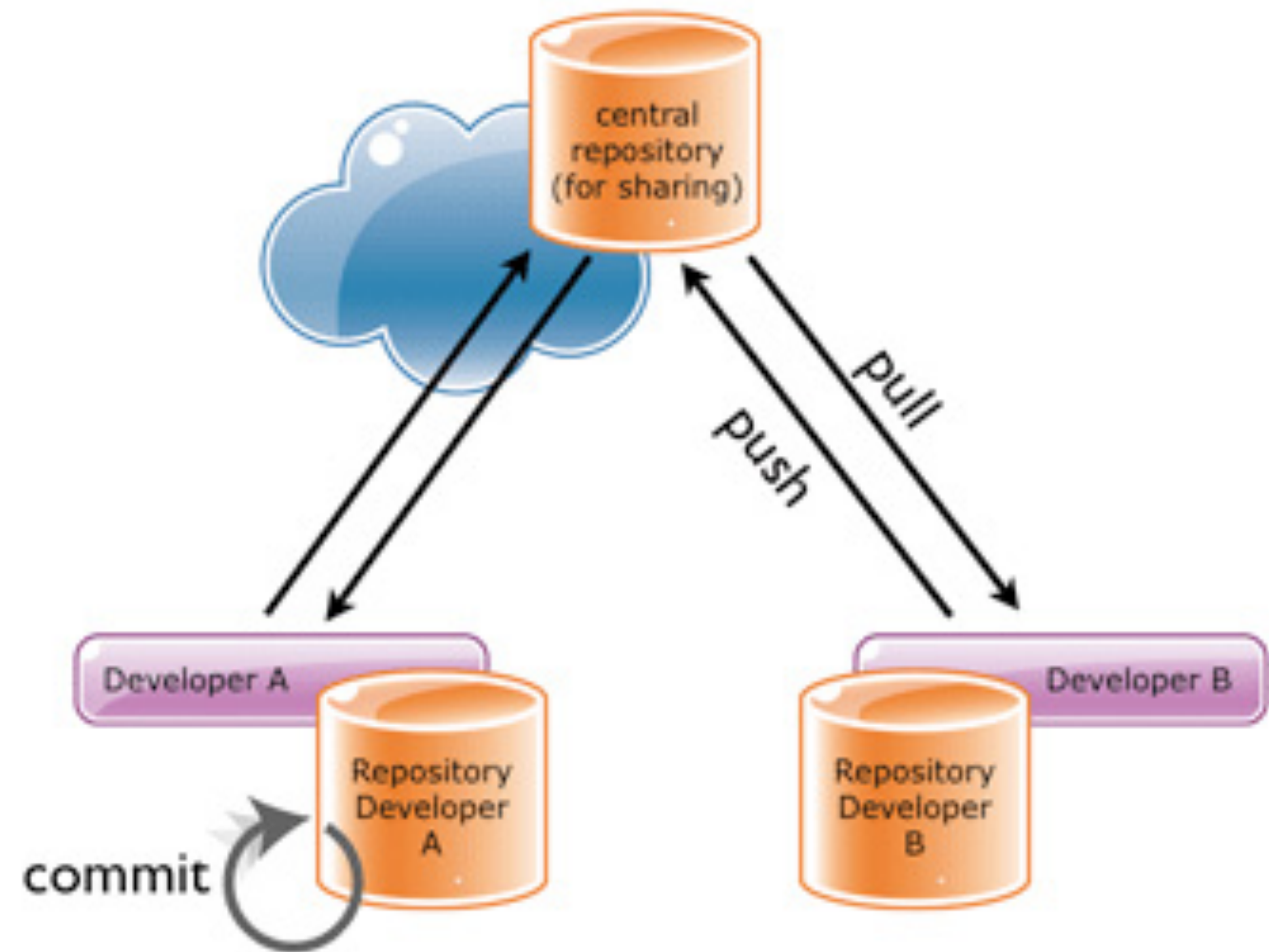
Orden en los **archivos sass**

Cada pagina deberá tener sus estilos en un sass independiente

Trabajo en equipo

Trabajo siempre con
repositorios

¿Qué son y para qué
sirven?



Trabajo en equipo

Nombre repositorio + Rama

Página programada en Wordpress

Se necesita:

Archivos **wp-config** y **.htacces**

Base de datos (archivo **.sql**)

Usuario y contraseña para visualizar

Usuario y contraseña del Wordpress

Consejo: Estandarizar nombre del directorio donde descargaremos el repositorio. Lo ideal es que sea del tipo "nombrecliente-nombreproyecto" (Ejemplos: "BBVA-3t-2021", "Rappipay-rediseno")

Gracias