



# ***HERRAMIENTAS TIC DE EVALUACIÓN Y SUPERVISIÓN DEL APRENDIZAJE***


***Ana Isabel Villar García***

## Contextualización

El recurso que he creado se llevará a cabo con alumnos del Ciclo formativo de grado superior de Dirección de Cocina, en el módulo profesional Procesos de preelaboración y conservación en cocina (0497).

## Herramienta de evaluación o supervisión del aprendizaje

La aplicación que he utilizado es **WORDWALL**.



El recurso que he creado se puede llevar a cabo para la realización de una evaluación inicial al comienzo de la unidad de trabajo y comprobar los conocimientos previos del alumnado o también se puede utilizar como una herramienta de aprendizaje dinámica y entretenida para el alumn@, que además le servirá para autoevaluarse y seguir aprendiendo de los errores.

Se puede acceder al recurso a través del siguiente enlace o escaneando el código QR:

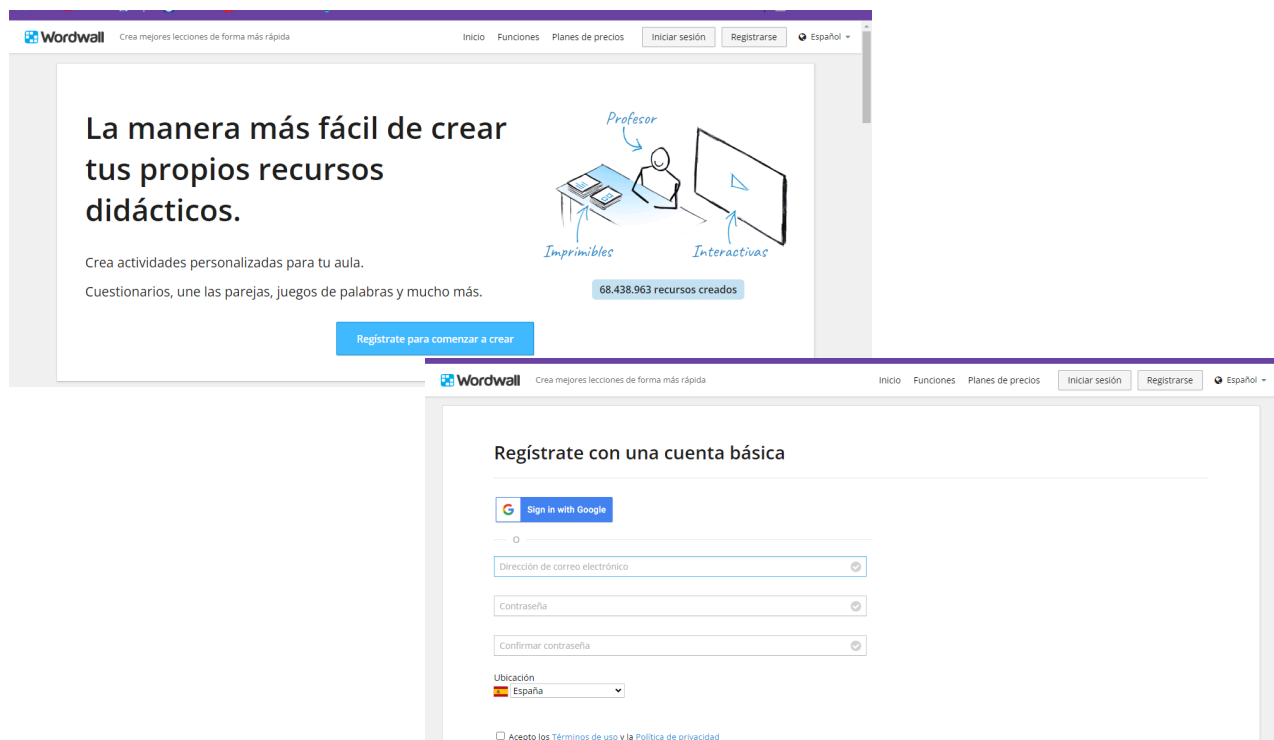
<https://wordwall.net/play/68235/992/148>



Consiste en un diagrama con la imagen de una vaca en el cual se deben reconocer las diferentes piezas de ésta.

## Pasos a seguir para la creación del recurso

### 1. Registrarse

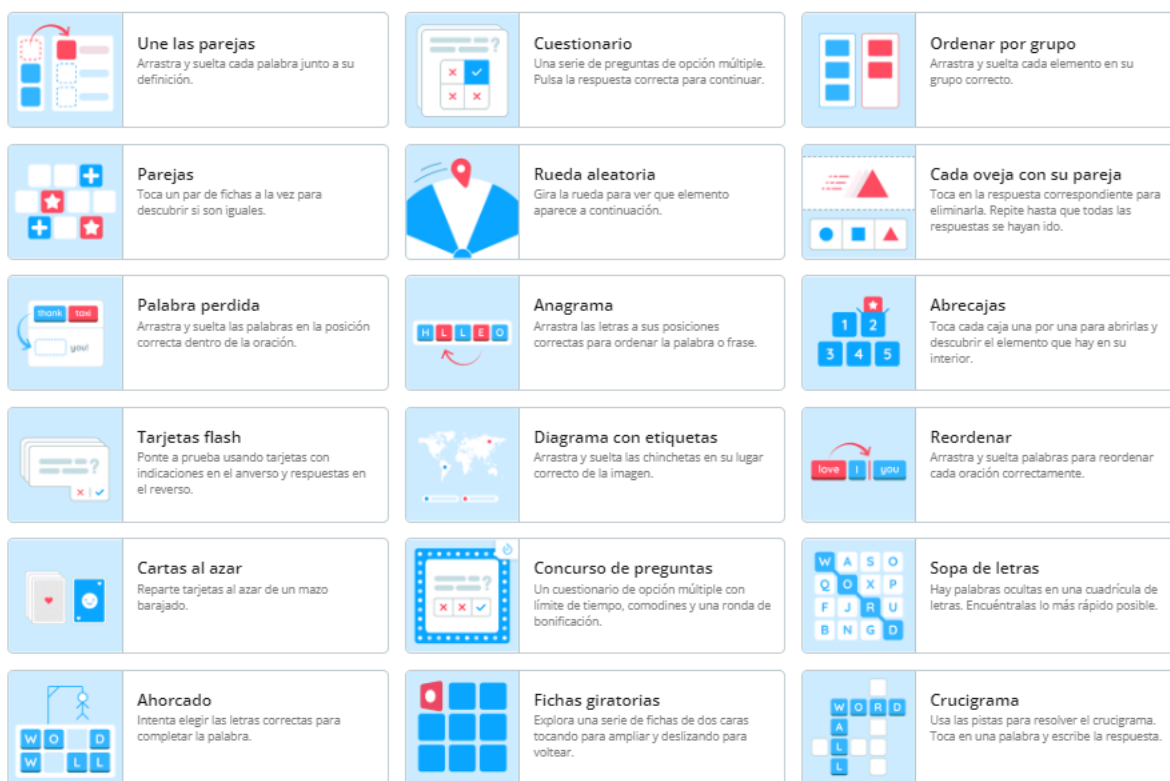


### 2. Iniciar sesión

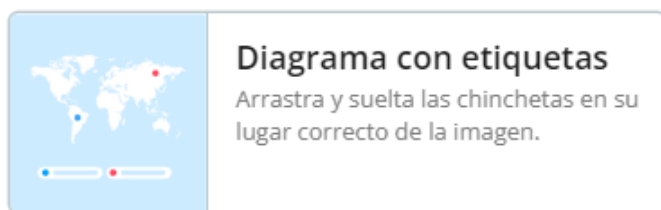
En la barra de herramientas aparecen varias opciones:

- Inicio: Descripción de la aplicación y las plantillas disponibles para crear recursos didácticos
- Funciones: explica que se pueden crear plantillas interactivas o imprimibles. Además una vez creado un recurso en una plantilla se pueden cambiar a otra plantilla con los mismos contenidos.
- Mis actividades: aparecen las plantillas que has creado
- Resultados: puedes ver los recursos que has creado con los resultados obtenidos por tus alumnos.
- Crear actividad: a partir de las plantillas puedes crear tu recurso (de manera gratuita solamente puedes crear 5)

### 3. Elegir plantilla. Las plantillas disponibles de forma gratuita son:



La plantilla que he utilizado es el diagrama de etiquetas



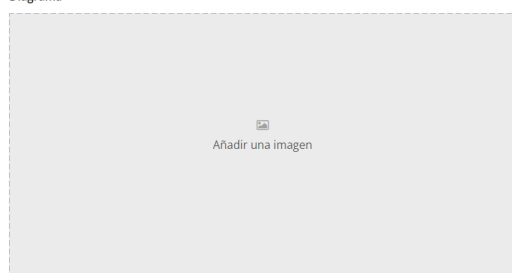
### 4. Pinchas sobre la plantilla y comienza a editar:

Elegir una plantilla > Introducir contenido > Jugar

Título de la actividad

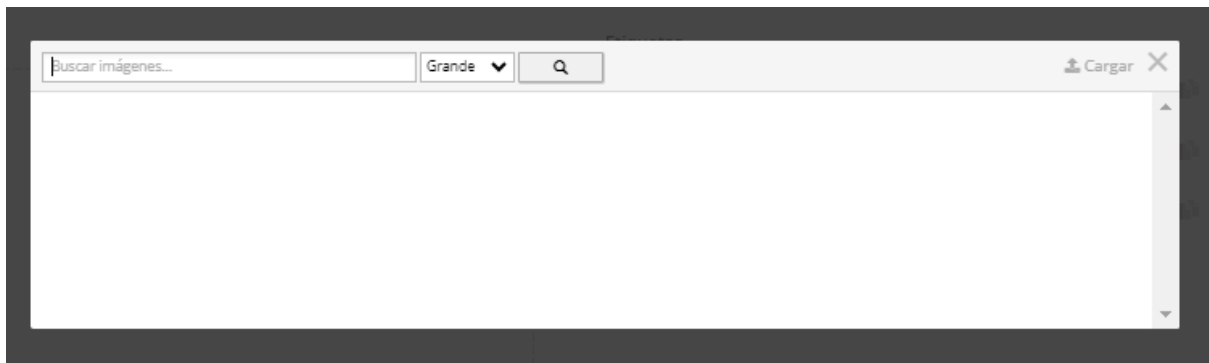
DESPIECE VACA

Diagrama



- Poner Título
- Añadir una imagen

Pinchando en añadir imagen te redirige al buscador de imágenes



5. He elegido la siguiente imagen:

Título de la actividad

**DESPIECE VACA**

Diagrama

Etiquetas

1.

2.

3.

4.

5.

6.

7.

8.

9.

10.

11.

12.

13.

14.

15.

16.

17.

18.

19.

20.

21.

22.

23.

24.

25.

26.

27.

28.

29.

30.

31.

32.

33.

34.

35.

36.

37.

38.

39.

40.

41.

42.

43.

44.

45.

46.

47.

48.

49.

50.

51.

52.

53.

54.

55.

56.

57.

58.

59.

60.

61.

62.

63.

64.

65.

66.

67.

68.

69.

70.

71.

72.

73.

74.

75.

76.

77.

78.

79.

80.

81.

82.

83.

84.

85.

86.

87.

88.

89.

90.

91.

92.

93.

94.

95.

96.

97.

98.

99.

100.

101.

102.

103.

104.

105.

106.

107.

108.

109.

110.

111.

112.

113.

114.

115.

116.

117.

118.

119.

120.

121.

122.

123.

124.

125.

126.

127.

128.

129.

130.

131.

132.

133.

134.

135.

136.

137.

138.

139.

140.

141.

142.

143.

144.

145.

146.

147.

148.

149.

150.

151.

152.

153.

154.

155.

156.

157.

158.

159.

160.

161.

162.

163.

164.

165.

166.

167.

168.

169.

170.

171.

172.

173.

174.

175.

176.

177.

178.

179.

180.

181.

182.

183.

184.

185.

186.

187.

188.

189.

190.

191.

192.

193.

194.

195.

196.

197.

198.

199.

200.

201.

202.

203.

204.

205.

206.

207.

208.

209.

210.

211.

212.

213.

214.

215.

216.

217.

218.

219.

220.

221.

222.

223.

224.

225.

226.

227.

228.

229.

230.

231.

232.

233.

234.

235.

236.

237.

238.

239.

240.

241.

242.

243.

244.

245.

246.

247.

248.

249.

250.

251.

252.

253.

254.

255.

256.

257.

258.

259.

260.

261.

262.

263.

264.

265.

266.

267.

268.

269.

270.

271.

272.

273.

274.

275.

276.

277.

278.

279.

280.

281.

282.

283.

284.

285.

286.

287.

288.

289.

290.

291.

292.

293.

294.

295.

296.

297.

298.

299.

300.

301.

302.

303.

304.

305.

306.

307.

308.

309.

310.

311.

312.

313.

314.

315.

316.

317.

318.

319.

320.

321.

322.

323.

324.

325.

326.

327.

328.

329.

330.

331.

332.

333.

334.

335.

336.

337.

338.

339.

340.

341.

342.

343.

344.

345.

346.

347.

348.

349.

350.

351.

352.

353.

354.

355.

356.

357.

358.

359.

360.

361.

362.

363.

364.

365.

366.

367.

368.

369.

370.

371.

372.

373.

374.

375.

376.

377.

378.

379.

380.

381.

382.

383.

384.

385.

386.

387.

388.

389.

390.

391.

392.

393.

394.

395.

396.

397.

398.

399.

400.

401.

402.

403.

404.

405.

406.

407.

408.

409.

410.

411.

412.

413.

414.

415.

416.

417.

418.

419.

420.

421.

422.

423.

424.

425.

426.

427.

428.

429.

430.

431.

432.

433.

434.

435.

436.

437.

438.

439.

440.

441.

442.

443.

444.

445.

446.

447.

448.

449.

450.

451.

452.

453.

454.

455.

456.

457.

458.

459.

460.

461.

462.

463.

464.

465.

466.

467.

468.

469.

470.

471.

472.

473.

474.

475.

476.

477.

478.

479.

480.

481.

482.

483.

484.

485.

486.

487.

488.

489.

490.

491.

492.

493.

494.

495.

496.

497.

498.

499.

500.

501.

502.

503.

504.

505.

506.

507.

508.

509.

510.

511.

512.

513.

514.

515.

516.

517.

518.

519.

520.

521.

522.

523.

524.

525.

526.

527.

528.

529.

530.

531.

532.

533.

534.

535.

536.

537.

538.

539.

540.

541.

542.

543.

544.

545.

546.

547.

548.

549.

550.

551.

552.

553.

554.

555.

556.

557.

558.

559.

560.

561.

562.

563.

564.

565.

566.

567.

568.

569.

570.

571.

572.

573.

574.

575.

576.

577.

578.

579.

580.

581.

582.

583.

584.

585.

586.

587.

588.

589.

590.

591.

592.

593.

594.

595.

596.

597.

598.

599.

600.

601.

602.

603.

604.

605.

606.

607.

608.

609.

610.

611.

612.

613.

614.

615.

616.

617.

618.

619.

620.

621.

622.

623.

624.

625.

626.

627.

628.

629.

630.

631.

632.

633.

634.

635.

636.

637.

638.

639.

640.

641.

642.

643.

644.

645.

646.

647.

648.

649.

650.

651.

652.

653.

654.

655.

656.

657.

658.

659.

660.

661.

662.

663.

664.

665.

666.

667.

668.

669.

670.

671.

672.

673.

674.

675.

676.

677.

678.

679.

680.

681.

682.

683.

684.

685.

686.

687.

688.

689.

690.

691.

692.

693.

694.

695.

696.

697.

698.

699.

700.

701.

702.

703.

704.

705.

706.

707.

708.

709.

710.

711.

712.

713.

714.

715.

716.

717.

718.

719.

720.

721.

722.

723.

724.

725.

726.

727.

728.

729.

730.

731.

732.

733.

734.

735.

736.

737.

738.

739.

740.

741.

742.

743.

744.

745.

746.

747.

748.

749.

750.

751.

752.

753.

754.

755.

756.

757.

758.

759.

760.

761.

762.

763.

764.

765.

766.

767.

768.

769.

770.

771.

772.

773.

774.

775.

776.

777.

778.

779.

780.

781.

782.

783.

784.

785.

786.

787.

788.

789.

790.

791.

792.

793.

794.

795.

796.

797.

798.

799.

800.

801.

802.

803.

804.

805.

806.

807.

808.

809.

810.

811.

812.

813.

814.

815.

816.

817.

818.

819.

820.

821.

822.

823.

824.

825.

826.

827.

828.

829.

830.

831.

832.

833.

834.

835.

836.

837.

838.

839.

840.

841.

842.

843.

844.

845.

846.

847.

848.

849.

850.

851.

852.

853.

854.

855.

856.

857.

858.

859.

860.

861.

862.


863.

864.































865.

866. </

## 6. Añadir etiquetas



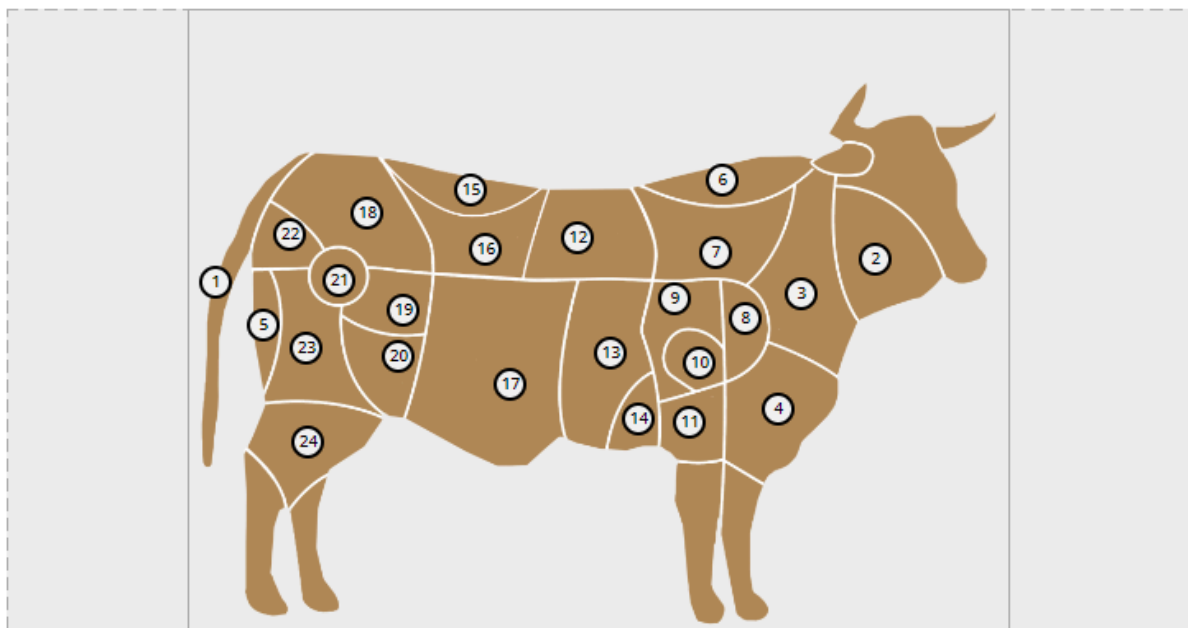
Etiquetas

1.      
2.      
3.      
4.      
5.      
6.      

[+ Añadir una etiqueta](#)  
mín. 3 máx. 24

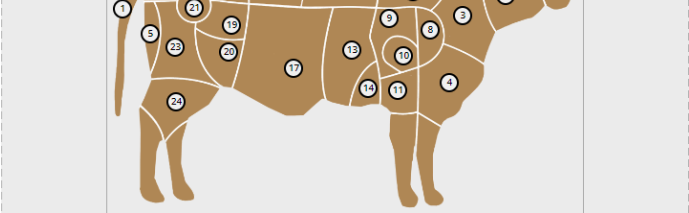
Pinchando en [+ Añadir una etiqueta](#) aparecen cuadros de texto vinculados con unos círculos con los números.

## 7. Repartir los números por las diferentes piezas de la vaca










En esta imagen yo quería que haber puesto hasta 26 etiquetas, pero te permite un máximo de 24 (por lo que he obviado aquellas piezas con menor valor culinario)

## 8. Nombrar las etiquetas



Etiquetas

1.  Rabo
2.  Carrillada
3.  Pescuezo
4.  Pecho
5.  Redondo
6. 
7. 

Además puedes poner una imagen y sonido a cada etiqueta.

- En este caso poder visualizar la localización y la forma de la pieza me resulta muy útil.
- Ponerle sonido para las asignaturas de idiomas también puede ser provechoso.

Añadir sonido

Cargar

Texto

Morrillo

Idioma

Español (ES)

Voz

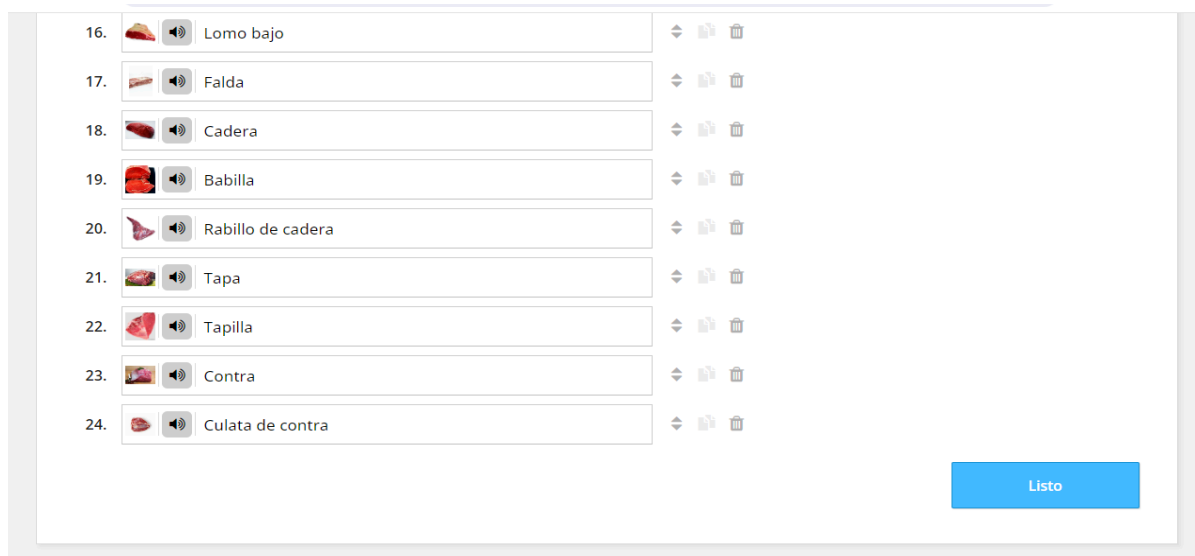
Mujer

Generar



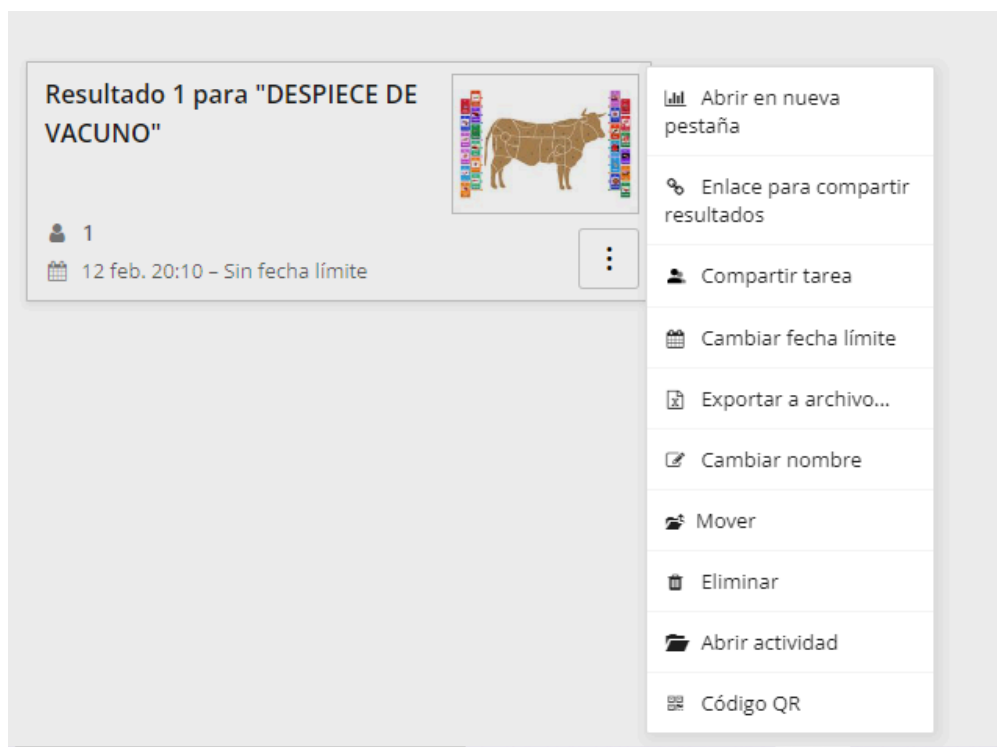
9. Una vez editado pinchamos en el botón

Listo



Si deseas añadir o modificar algo tienes la opción de volver a editar el contenido

10. Configurar. Pinchando sobre los tres puntos de abajo a la derecha

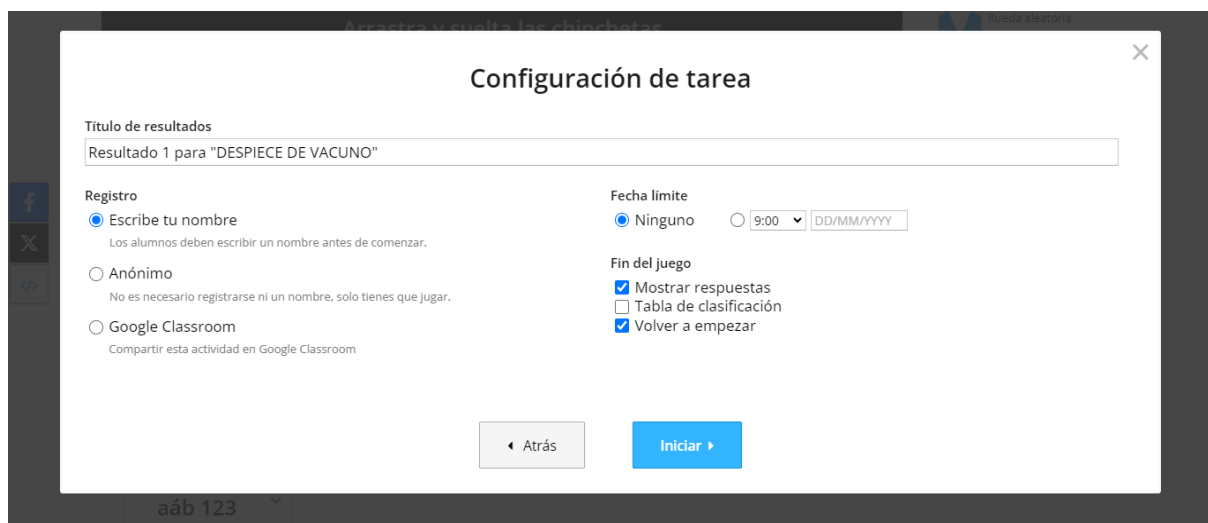




## 11. Compartir



Puedes copiar el enlace o el código QR y mandar por correo electrónico o la vía que desees o compartir a través de facebook, twitter o classroom.



Al compartirlo se puede configurar para que el alumn@ se identifique, se puede marcar fecha límite y nos permite, entre otras opciones, que el alumno pueda ver los errores y aciertos.

## 12. Ver los resultados de l@s alumn@s

