

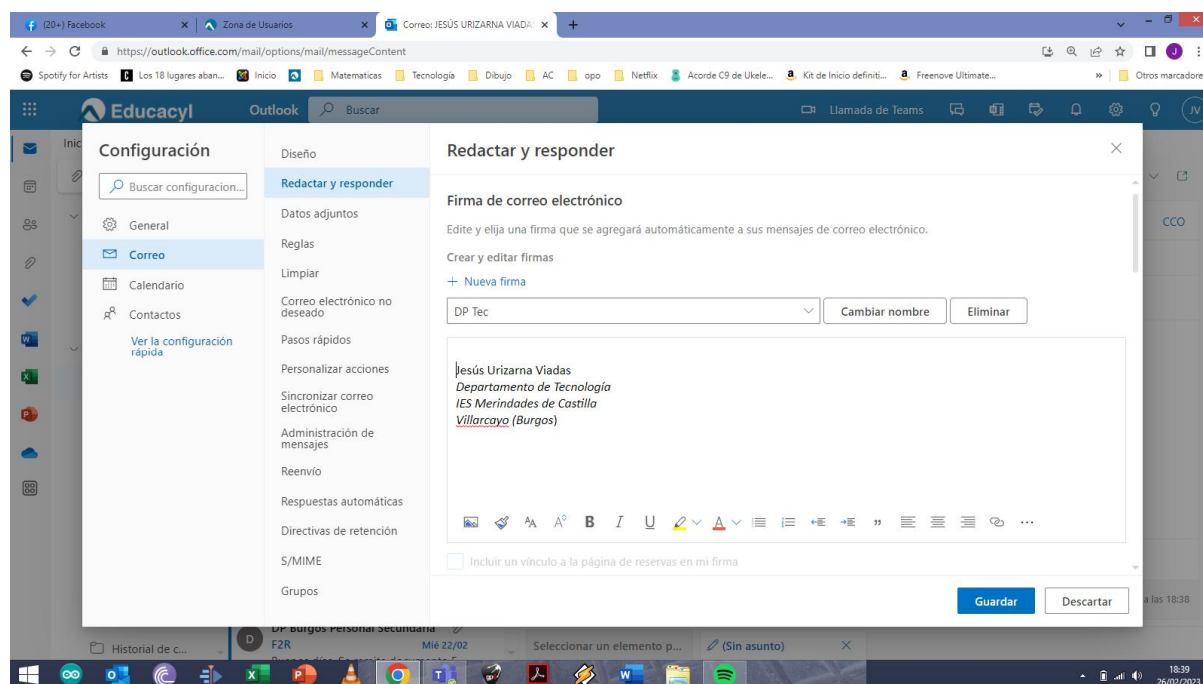
SEMINARIO OFFICE 365

CURSO 2022-23

Jesús Urizarna Viadas

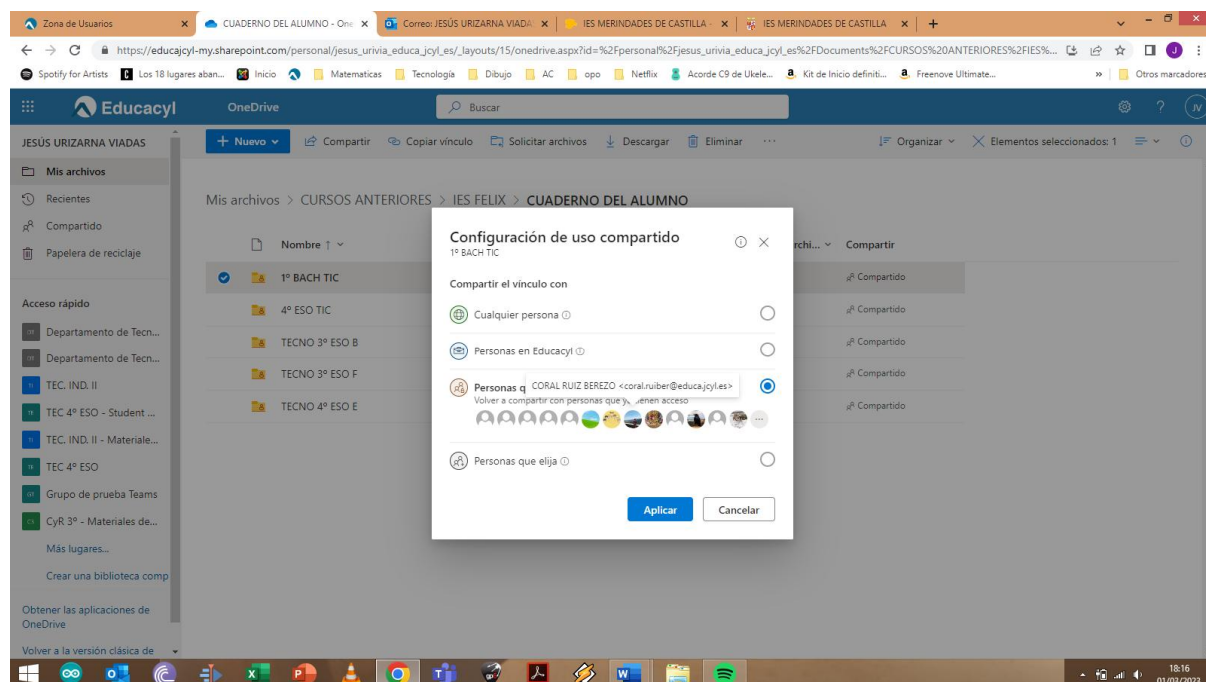
1. Outlook

En Microsoft Outlook he creado una firma.



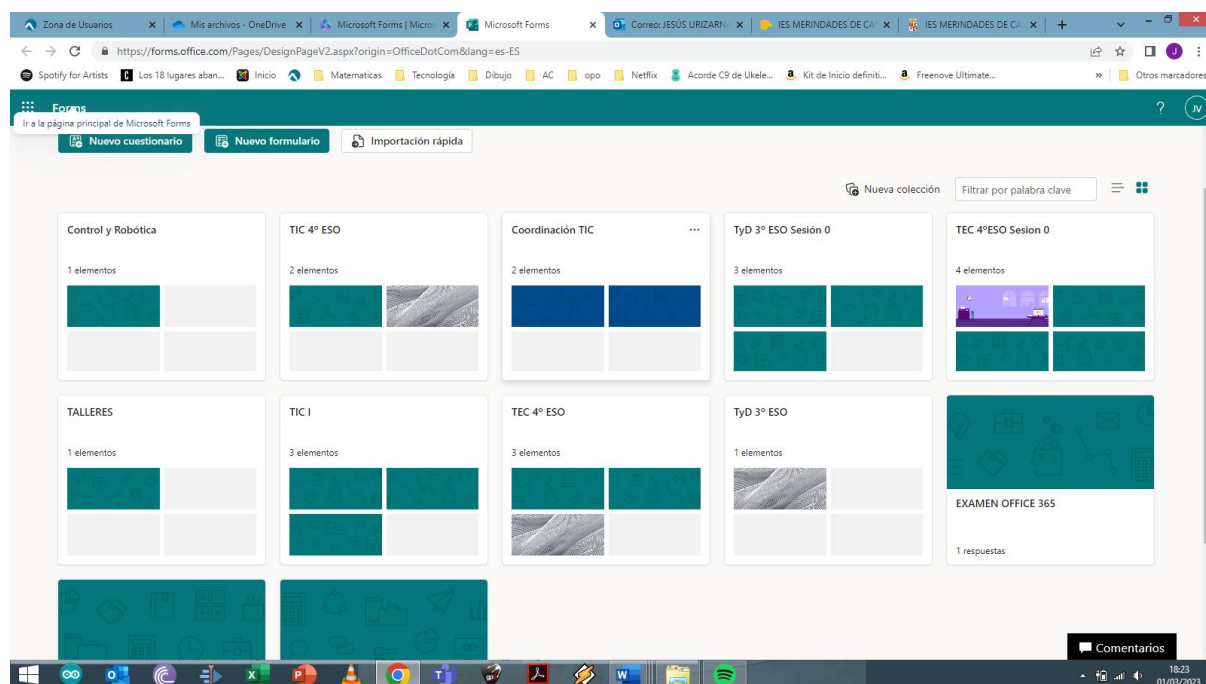
2. OneDrive

En OneDrive, he compartido carpetas con mis alumnos, configurando los permisos, de forma que sean solo ellos los que pueden acceder a dicha información compartida y no cualquier persona que tenga el vínculo de la carpeta compartida.

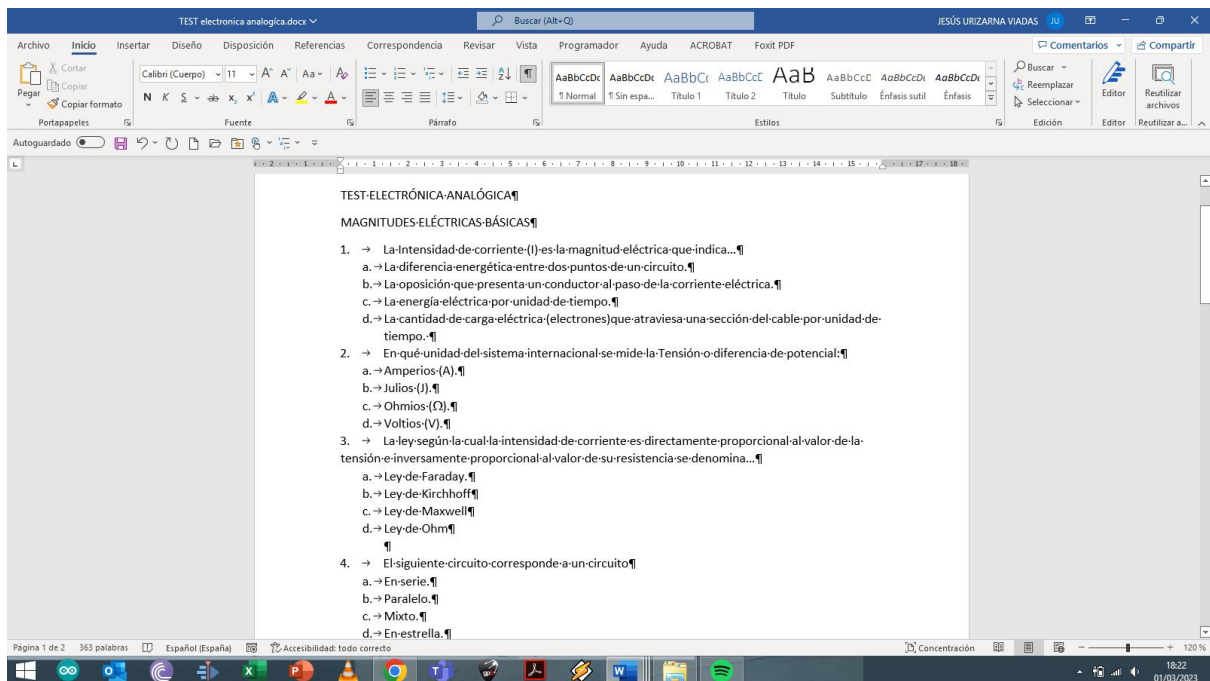


3. Forms

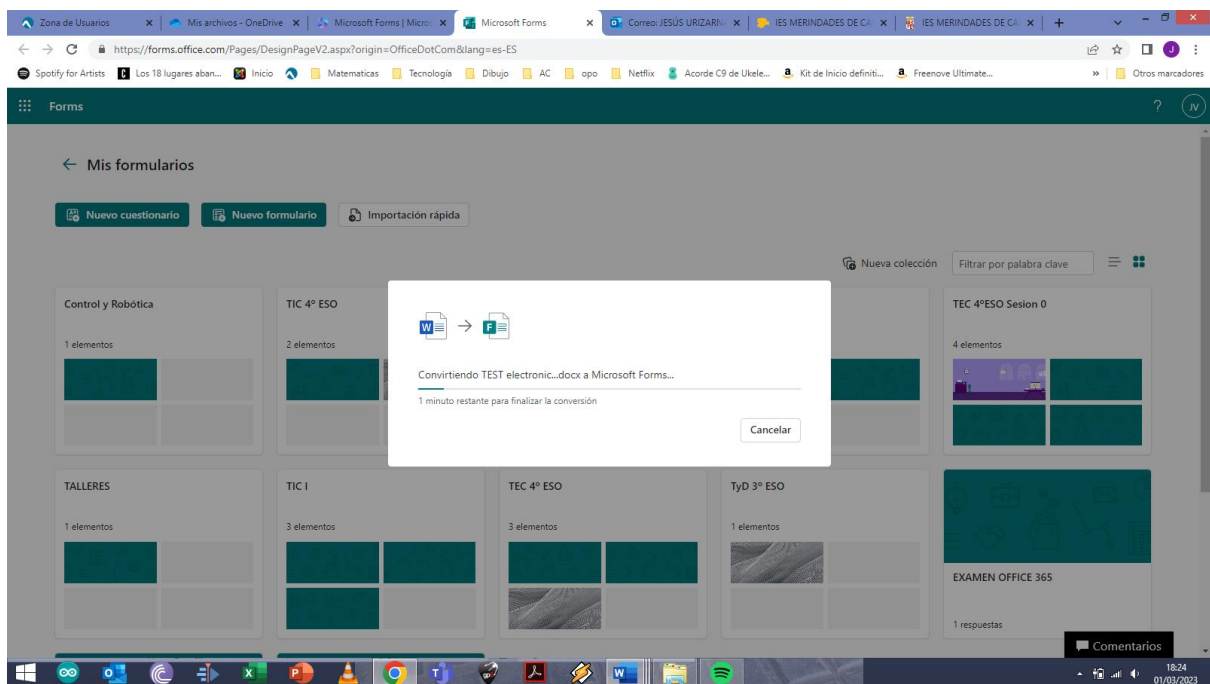
A partir de los cuestionarios y formularios que he creado, lo he distribuido en carpetas. Para la realización de los cuestionarios, he utilizado las diversas opciones de respuesta que nos da la aplicación, configurando las posibles respuestas correctas en aquellas situaciones que Forms nos lo permite.



También he generado un cuestionario a partir de un archivo de Word.



Importación rápida



Revisión, editar respuestas, puntuar preguntas, etc...

The screenshot shows a Microsoft Forms quiz titled "TEST ELECTRÓNICA ANALÓGICA (1 Punto)". The quiz is about basic electrical magnitudes. The first question asks: "1. La intensidad de corriente (i) es la magnitud eléctrica que indica...". The options are:

- ☐ La diferencia energética entre dos puntos de un circuito.
- ☐ La oposición que presenta un conductor al paso de la corriente eléctrica.
- ☐ La energía eléctrica por unidad de tiempo.
- ☒ La cantidad de carga eléctrica (electrones) que atraviesa una sección del cable por unidad de tiempo.

 The second question is partially visible: "2. En qué unidad del sistema internacional se mide la Tensión o diferencia de potencial:". The interface includes a sidebar with navigation options like "Preguntas" and "Respuestas", and a right-hand panel for reviewing the questionnaire.

4. Teams

En Teams, he creado y configurado diferentes Tareas para que los alumnos puedan realizarlas tanto en clase como en casa.

The screenshot shows the Microsoft Teams interface, specifically the "Próximamente" (Upcoming) tab in the "Tareas" (Tasks) section. It lists several tasks assigned to students, each with a due date of March 6, 2023. The tasks and their completion status are:

- Práctica 2 Inkscape (TIC 1ºBACH) - 0/0 han entregado
- Medidas de seguridad en internet - PRR (TEC 4º ESO) - 0/2 han entregado
- Puertas lógicas (TEC 4º ESO) - 0/10 han entregado
- Arquitectura bioclimática - PRR (Instalaciones en viviendas) (TEC 4º ESO) - 0/1 han entregado
- Examen Memoria proyecto (Word+Excel) - PRR (TyD 3ºA) - 0/4 han entregado
- Memoria Técnica de un proyecto - PRR (TyD 3ºA) - 0/2 han entregado
- Práctica Vistas Diedrico - PRR (Expresión gráfica) (TyD 3ºA) - 0/2 han entregado
- SketchUp I y II - PRR (Expresión gráfica) (TyD 3ºA) - 0/3 han entregado

 The interface includes a search bar at the top, a left-hand navigation pane with icons for Activity, Chat, Tasks, Equipment, Calendar, Calls, Files, OneNote, and Applications, and a bottom taskbar with various system icons.

Actividad

Chat

Tareas

Equipos

Calendario

Llamadas

Archivos

OneNote

...

Aplicaciones

Buscar

Educacy JV

Editar tarea

Cancelar

Eliminar

Actualizar

Título (obligatorio)

Puertas lógicas

Agregar etiqueta

Instrucciones

B I U | |

Especificar instrucciones

Ejercicios Puertas lógicas.pdf

Adjuntar

+ Nuevo

Aplicaciones

Puntos

Sin puntos

Agregar criterio de evaluación

Asignar a

No asignar a todos los alumnos agregados a esta clase en el futuro. Editar

Fecha de vencimiento

lun. 6 de mar de 2023

Hora de vencimiento

23:59

La tarea permite entregas atrasadas. Editar

Configuración

☐ La tarea no se ha agregado a los calendarios.

☐ Publicar notificaciones de tareas para este canal: General

Ayuda

18:32

01/03/2023